



인하공업전문대학

핵심역량진단 & 프로그램 참가신청 메뉴얼

1. 접속방법

화면명

http://cyber.inhatc.ac.kr 접속

내용 설명



인하공업전문대학

INHA TECHNICAL COLLEGE

아이디

비밀번호

로그인

사이버캠퍼스

공개강좌(OCW)

학습지원

교수지원

알림마당

CTL소개

INHA TECHNICAL COLLEGE CTL

현장중심·창의인재·글로벌선도대학

인하공업전문대학

공지사항

질의응답

더보기 >

실시간 화상강의(Cisco Webex)매뉴얼 안내

[필독]원격수업 이외 교과목 안내(수정)

[필독] 2020-1학기 온라인교과목 운영 안내

(추가)재택수업 운영 안내

e-Learning System

정규교과목

e-Learning System

온라인교과목

공개강의

OCW

기초학습능력

향상과정

1


핵심역량진단

핵심 역량 진단


재학생들의 핵심역량을 진단하고, 취약한 핵심역량 개발을 지원하고 있습니다.



인하공업전문대학 포털



한국전문대학교육협의회



한국직업능력개발원



대학교육개발센터협의회

1 핵심역량진단 배너 클릭

1. 접속방법

화면명	내용 설명
<p>http://cyber.inhatc.ac.kr -> http://job.inhatc.ac.kr의 로그인화면으로 이동</p> <p>The screenshot shows two parts of the login process:</p> <ol style="list-style-type: none"> A small warning message box at the top left says "로그인한 사용자만 이용가능합니다." (Only logged-in users can use this). A red dashed box labeled '1' highlights the "확인" (Confirm) button. The main login form below has a red dashed box labeled '2' around the input fields: "아이디" (ID), "비밀번호" (Password), role selection buttons ("학생/교직원", "기업", "관리자"), "아이디/비밀번호" (ID/Password), a note about ID types, and the "로그인" (Login) button. 	<ol style="list-style-type: none"> 배너 확인 버튼 클릭 아이디: 학번 비밀번호 : 포털비밀번호

2. 핵심역량진단 실시하기

화면명

일자리시스템 > 마이페이지 > 역량개발 > 역량진단

내용 설명



ILJARI Inha Leader's Job Activity
& Recruitment Information

행복이력 마일리지

소속소속 알리는 나의 이력,
행복한 일자리 찾기 위한 이력관리시스템

홈 | 로그아웃 | 사용자메뉴얼 | 기업회원가입 | 서비스안내 | 학생포털

마이페이지 | 진로설계 | **역량개발** | 실전취업 | 진로상담 | 취업정보 | 커뮤니티



김철수(남자)
소프트웨어전공 2학년
지도교수 홍길동

마이페이지

진로설계

역량개발

역량개발을 잘해야 진로 목표가 현실이 된다고!?

역량개발은 직업과 관련된 나의 경험을 체계적으로 계획하고 관리하는 것을 의미합니다.
즉, 앞서 설정한 진로 목표를 이루기 위해 필요한 역량을 진단하고 부족한 부분을 강화 및 관리하는 것이 역량개발의 핵심입니다.
아래의 순서에 따라 진행해보세요~!



2



1

역량진단

역량진단 [완료] 2020.03.09

MORE +

핵심역량진단 검사 결과 전반적인 핵심역량은 "매우 높음"수준에 해당합니다. 이는 사회에서 요구되는 역량있는 인재로서 갖추어야 할 핵심 자질과 태도 수준이 다른 학생들보다 매우 뛰어남을 나타냅니다. 본인의 인생을 성공으로 이끌 수 있는 '참(眞)인성 리더십을 갖춘 나'로 강한 신념에 따라 자신의 생각과 감정, 행동 등에서 긍정적인 방향으로 발전시킬 수 있습니다.

1	마이페이지<역량개발 클릭
2	역량진단 or MORE 클릭

2. 핵심 역량 진단 실시하기

화면명 일자리시스템 > 마이페이지 > 역량개발 > 역량진단 > 검사실시

내용 설명




홈 | 로그아웃 | 사용자매뉴얼 | 기업회원가입 | 서비스안내 | 학생포털

마이페이지 | 진로설계 | **역량개발** | 실천취업 | 진로상담 | 취업정보 | 커뮤니티



김철수(남자)
소프트웨어전공 2학년
지도교수 홍길동

역량개발 > 역량진단



핵심역량진단검사

- * 재학생들의 핵심역량을 진단하고, 취약한 핵심역량 개발을 지원하고자 합니다.
- * 진단검사 완료까지 10~20분이 소요 됩니다.
- * 핵심역량 수준을 진단하고 비교해 봄으로써 자신의 핵심역량 성장을 정량적으로 확인할 수 있는 좋은 기회가 되리라 생각합니다.

1

검사실시

1 검사실시 버튼 클릭하여
검사 실시

주의사항

1 핵심역량진단 미실시
시 학생 3-In인증이 완
성되지 않습니다.

3. 비교과(역량향상) 프로그램 신청하기

화면명	일자리시스템 > 마이페이지 > 역량개발 > 역량향상 프로그램 > 프로그램 신청	내용 설명																					
<div><div><div></div><div><div>마이페이지</div><div>진로설계</div><div>역량개발</div><div>역량향상 프로그램</div><div>행복이력 마일리지</div><div>역량 포트폴리오</div><div>실전취업</div><div>진로상담</div><div>취업정보</div><div>학생활동</div></div></div><div><div>역량개발 > 역량향상 프로그램</div><div><div></div><div>학교에서는 학생들의 역량을 강화시켜 줄 수 있는 다양한 교육 프로그램이 마련되어 있습니다. 나의 취약역량을 강화하기 위해 내가 계획한 프로그램과 나에게 적합한 프로그램을 신청해봅시다!</div></div><table><tr><th>내 프로그램</th><th>전체</th><th>취약 자기인식</th><th>취약 책임감</th><th>창의성</th><th>취약 자기효능감</th><th>공동체역</th><th>취약 봉사</th><th>취약 자기존중</th><th>목표수립</th><th>실행력</th></tr><tr><td>12</td><td>36</td><td>20</td><td>26</td><td>3</td><td>8</td><td>0</td><td>0</td><td>5</td><td>4</td><td>6</td></tr></table><div><div>프로그램명</div><div>검색</div><div>상세검색</div></div><div><div>전체 프로그램36건</div><div><div></div><div><div>진행중 1차 취업캠프(1차 캠프)</div><div>신청기간 : 2020-04-03 00:00~2020-04-30 00:00 교육기간 : 2020-04-03~2020-04-30 핵심역량 : #책임감 #자기존중</div><div>행복이력 마일리지 - 신청자 3 모집정원 300 보기</div></div><div><div></div><div><div>진행중 교수후원 SOC들어오는 노트공모전(단일반)</div><div>신청기간 : 2020-04-21 00:00~2020-05-08 14:00 교육기간 : 2020-04-13~2020-07-03 핵심역량 : #자기효능감 #실행력</div><div>행복이력 마일리지 - 신청자 4 모집정원 3 보기</div></div></div></div></div></div></div>	내 프로그램	전체	취약 자기인식	취약 책임감	창의성	취약 자기효능감	공동체역	취약 봉사	취약 자기존중	목표수립	실행력	12	36	20	26	3	8	0	0	5	4	6	<div><div>1</div><div>마이페이지 < 역량개발 < 역량향상프로그램 클릭</div></div> <div><div>2</div><div>신청 희망 프로그램 보기버튼 클릭</div></div>
내 프로그램	전체	취약 자기인식	취약 책임감	창의성	취약 자기효능감	공동체역	취약 봉사	취약 자기존중	목표수립	실행력													
12	36	20	26	3	8	0	0	5	4	6													

3. 비교과(역량향상) 프로그램 신청하기

화면명

일자리시스템 > 마이페이지 > 역량개발 > 역량향상 프로그램 > 프로그램 신청

내용 설명

<div> <div>전체 프로그램36건</div> <div>닫기</div> </div>															
<div> <div>SOC들어오는 노트공모전(단일반)</div> <div>D-11</div> </div>															
<div> <div> <div>PROGRAM</div> <div> <div>핵심역량</div> <div>#자기효능감</div> <div>#실행력</div> </div> </div> <div> <div>신청정보</div> <table> <tr> <td>신청기간</td> <td>2020-04-21 00:00 ~ 2020-05-08 14:00</td> </tr> <tr> <td>모집인원</td> <td>모집인원 :1명/3명, 대기:1명</td> </tr> <tr> <td>참여대상</td> <td>학년:1학년,2학년,3학년</td> </tr> </table> <div> <div>프로그램정보</div> <table> <tr> <td>교육기간</td> <td>2020-04-13 9: ~ 2020-07-03 18:</td> </tr> <tr> <td>총 교육시간</td> <td>30시간</td> </tr> <tr> <td>교/강사</td> <td>교수학습지원센터</td> </tr> <tr> <td>교육장소</td> <td>미래농시스템</td> </tr> </table> <div> <div>프로그램 상세내용</div> <div> <div>1. SOC들어오는 접수기간 안내</div> <div>2. 노트필기법 특강 이수 방법</div> <div>3. 만족도 조사 기간</div> <div>4.핵심역량진단 실시 방법</div> </div> <div>TEST</div> </div> <div> <div>1</div> <div>신청하기</div> </div> </div> </div></div>		신청기간	2020-04-21 00:00 ~ 2020-05-08 14:00	모집인원	모집인원 :1명/3명, 대기:1명	참여대상	학년:1학년,2학년,3학년	교육기간	2020-04-13 9: ~ 2020-07-03 18:	총 교육시간	30시간	교/강사	교수학습지원센터	교육장소	미래농시스템
신청기간	2020-04-21 00:00 ~ 2020-05-08 14:00														
모집인원	모집인원 :1명/3명, 대기:1명														
참여대상	학년:1학년,2학년,3학년														
교육기간	2020-04-13 9: ~ 2020-07-03 18:														
총 교육시간	30시간														
교/강사	교수학습지원센터														
교육장소	미래농시스템														

1

프로그램 내용확인 후 “신청하기”버튼 클릭

3. 비교과(역량향상) 프로그램 신청하기

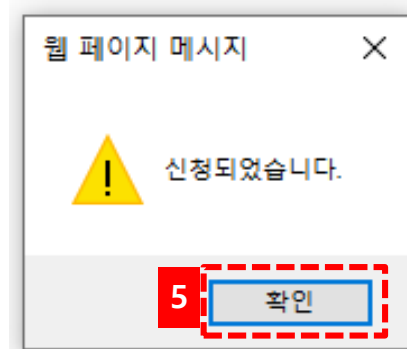
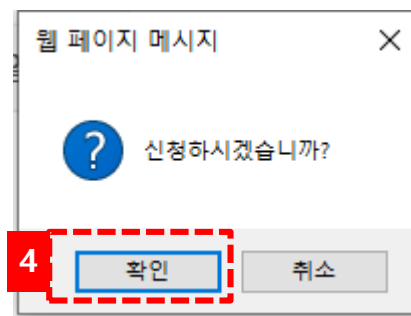
화면명 일자리시스템 > 마이페이지 > 역량개발 > 역량향상 프로그램 > 프로그램 신청

내용 설명

SOC들어오는 노트공모전(1차)
교육기간: 2020-04-13 ~ 2020-07-03

학과	테스트소프트웨어학과
학번	test1
성명	김철수
학년	2학년
*휴대폰번호	<div>1</div> <input type="text"/> - <input type="text"/> - <input type="text"/>
파일첨부	<div>2</div> <input type="text"/> <input type="button" value="찾아보기..."/>

3



1	“휴대전화번호” 입력
2	“찾아보기” 클릭 후 참가신청서 등 첨부 [필요시]
3	“신청하기” 클릭
4 ~ 5	확인

주의사항

신청 누락사항이 있을 시 불인정 될 수 있음