



인하공업전문대학  
대학혁신사업단



교육부



한국연구재단

인천광역시 미추홀구 인하로 100 TEL : 032-870-2114

학생이력관리시스템을 활용한  
진로설계 가이드북

인하공업전문대학  
대학혁신사업단  
교육부  
한국연구재단

학생이력관리시스템을 활용한

# 진로설계 가이드북



인하공업전문대학  
대학혁신사업단



교육부



한국연구재단

본 교재는 교육부의 전문대학 혁신지원 사업비를 지원받아 제작하였습니다.

본 교재는 교육부의 전문대학 혁신지원 사업비를 지원받아 제작하였습니다.

학생이력관리시스템을 활용한

# 진로설계 가이드북



인하공업전문대학  
대학혁신 사업단



교육부



한국연구재단

## 04 학생이력관리시스템(ILJARI) 활용 방법

### Part 1

#### 진로상담

- 08 학생이력관리시스템(ILJARI)으로 진로상담하기
- 13 학생상담센터 검사신청방법(방문신청)
- 14 나의 성격 분석
- 15 나의 흥미 분석
- 16 개인상담
- 17 집단상담

### Part 2

#### 진로설계

- 20 학생이력관리시스템(ILJARI)으로 진로설계하기
- 28 진로설정의 중요성
- 30 전공 조사 방법

### Part 3

#### 역량개발

- 34 학생이력관리시스템(ILJARI)으로 역량개발하기
- 40 우리대학 학생에게 필요한 기본역량
- 41 대학생에게 필요한 기타역량

### Part 4

#### 실전취업

- 50 학생이력관리시스템(ILJARI)으로 실전취업하기
- 57 이력서
- 58 자기소개서
- 64 면접

### Part 5

#### 취업정보

- 70 학생이력관리시스템(ILJARI)으로 취업정보 얻기
- 79 학생이력관리시스템(ILJARI)으로 학생활동하기



## 학생이력관리시스템(ILJARI) 활용 방법



학생이력관리시스템(<https://job.inhatc.ac.kr>)에 접속한다.



마이페이지

- 접속주소 : <https://job.inhatc.ac.kr>
- 로그인방법 : 기존포털과 동일한 ID/PW 로그인 가능하다.
- 학생역량개발시스템의 주요서비스가 메인화면에 배치 되어 있다. 원하는 서비스를 클릭하면 해당 서비스 화면으로 즉시 이동 가능하다.

- 진로상담 → 진로설계 → 역량개발 → 실전취업 순서에 따라 단계별로 진행하는 것을 권장한다. 보다 효과적인 역량개발 서비스를 지원 받을 수 있다.
- 각 단계별 영역을 클릭하여 상세페이지로 이동할 수 있다.



Memo

Handwriting practice area with 20 horizontal dashed lines.

01

Part

진로상담





## 학생이력관리시스템(ILJARI)으로 진로상담하기



### 진로상담

나의 진로상담 현황 확인 및 상담 예약을 할 수 있다.

**ILJARI** Inha Leader's Job Activity & Recruitment Information

홈 | 로그인 | 사용자 메뉴 | 기업회원가입 | 서비스안내 | 학생포털

마이페이지 진로설계 역량개발 실천취업 진로상담 취업정보 커뮤니티

**진로상담**

효과적인 진로상담을 위해서는?  
교수님과 상담 전문가에게 진로와 관련된 상담을 받을 수 있습니다.  
원활한 상담을 위해서는 상담가도 나의 대한 정보를 알아야겠죠?  
기본적 정보인 기초조사지, 종합심리검사, 진로설계를 완료한 후에 교수님께 상담을 요청해보세요.

1 **작성완료** [완료] 2019.02.21 **기초조사지**  
기초조사지 작성이 완료되었습니다.

2 **심리적으로 불안정한 상태입니다.** [완료] 2018.09.07 **종합심리검사**  
어려운 상황에 쉽게 동요되고 힘들어하는 편이며, 혼자서 나름대로 문제를 해결하려고 노력하고는 있지만 쉽게 해결되지 않고 어떻게 해야 할지 알 수 없어 혼란스러울 수 있습니다. 상황이 더 힘들어지는 것은 자존감이 낮고 다른 사람에게 도움을 청하지도 못하여 사회적으로 고...

3 **온라인 답변대기** [최근] 2015.08.21 **교수님 상담**  
상담 온라인

4 [최근] 2015.07.13 **전문상담원 상담**

next 진로설계를 잘 하려면 어떤 절차들이 필요할까요?

- 기초조사지, 종합심리검사, 교수님 상담, 전문상담원 상담 서비스로 구성되어 있다.
- 기초조사지 작성 및 종합심리검사 후 상담을 요청해야 원활한 상담이 진행될 수 있다.
- 각 단계 영역을 클릭하면 상세페이지로 이동한다.



### 기초조사지 작성

상담에 필요한 안내를 확인하고 학생의 기초 정보를 입력한다.

**ILJARI** Inha Leader's Job Activity & Recruitment Information

홈 | 로그인 | 사용자 메뉴 | 기업회원가입 | 서비스안내 | 학생포털

마이페이지 진로설계 역량개발 실천취업 진로상담 취업정보 커뮤니티

**진로상담 > 기초조사지** **종합심리검사**

교수님 또는 전문상담원의 원활한 상담을 위해 나의 기본적인 정보를 입력해 보세요.

**안내**  
\* 기초조사지는 상담을 위해 필요한 기본적인 정보입니다.  
\* 작성된 내용을 교수님이나 전문상담원이 상담 시 열람합니다.  
\* 외부기관이나 다른 용도로 사용되지 않으므로 정실히 입력해 주세요.  
\* 상담 전에 반드시 입력하는 것이 원활한 상담을 위해 중요합니다.  
\* 본인 휴대폰 번호, 이메일 정보는 학사정보에서 읽어옵니다.  
**기초조사지 작성하기**

**기초조사지** **인쇄**

**학력정보**

학년	1학년	학점/평점	4.2 / 4
성별/생년월일	남자 /	접전화	02-0000-0000
휴대폰		E-Mail	
거주지	서울시 마포구	출신고교	서울

**기본정보**

취미/특기	야구	병역사항	군필
-------	----	------	----

**거주/통학**

거주지 주소	서울시 마포구 공덕동	전화번호	010-
거주형태	미정	통학편	시내버스, 지하철
복학예정여부		해당없음	
통학시간		대중교통 30분 이내	

**학비현황**

학비/생활비출처	내가 직접 일을 함	경제활동정도	주 20시간미만의 시간제 일(아르바이트)
----------	------------	--------	------------------------

**동아리 활동**

가입여부	비가입
------	-----

**관계정보**

가족	연락처	친구의 소속	연락처
부	010-0000-5555	휴노대학	010-
모	010-	휴노기업	010-

- **기초조사지 작성하기** 버튼을 클릭하여 내용을 입력한다.
- 입력한 정보는 교수님 및 전문상담원의 열람이 가능하다.



## 종합심리검사

종합심리검사를 실시한 후 결과를 확인할 수 있다.

**종합심리검사**

- 검사는 약 20~30분 소요됩니다.
- 신뢰도 높은 검사결과를 위해 시간적 여유를 가지고 한번에 검사를 수행해 주세요.
- 원활한 상담지도를 위해 검사결과는 지도교수님 또는 전문상담원이 열람할 수 있습니다.

**검사결과 상세보기**

이름	김철수	학번	test1	검사일시	2014-12-26 오후 3:51:07
<b>■ 검사 설명</b>					
정서적인 안정감과 자신의 심리적 특성에 대한 객관적인 이해는 높은 수준의 삶의 질을 유지하고 있는 사람들의 공통점입니다. 본 검사는 인하공업전문대학 학생들이 자신의 정서적 상태 및 심리적 특성을 파악하여 안정된 대학생활을 영위하는데 도움을 주고자 제작된 검사입니다. 현재의 정서적 상태, 문제 해결능력 및 대처양식, 개인이 보유하고 있는 심리적 자원 등 중요한 심리적 요인들을 평가하여 결과해석 및 권고사항을 제공하고 있습니다. 단점은 모를 때는 나의 행동을 저해하는 방해물이지만 잘 알고 대처한다면 나의 교육한 개성과 자원이 될 수 있습니다. 자신에 대한 진지한 관심과 노력으로, 지금부터 진정한 자아 실현을 시작해 보십시오.					
<b>■ 표준화점수 T란</b>					
평균 50, 표준편차가 10점인 표준화 점수입니다. T점수가 40점에서 60점 사이일 경우 해당 항목에서 평균 범위라고 표시된 합니다.					
<b>■ 현재의 적응 상태</b>					
평가항목	표준화점수	하 30	중 50	상 70	평가수준
이상상태 경험	66				높음
부적응적 정서	우울				보통
	불안				보통
	분노				보통
부적응적 유발하는 신념	완벽주의				높음
	인격폭구				낮음
	자기비난				보통
환경적 스트레스	52				보통

특별한 문제가 발견되지 않으나, 다소 예민한 상태입니다.

- **검사실시** 버튼을 클릭하여 검사를 실시한다.
- 실시한 검사의 결과카드를 클릭하면 상세결과를 확인할 수 있다.
- 학생의 적응, 문제해결방식, 심리적 자원에 대한 검사결과가 제공된다.



## 상담신청 : 교수님 상담

교수님과의 상담을 예약하거나 취소할 수 있다.

**진로상담 > 교수님 상담**

아래의 입력 폼에 상담 받고자 하는 내용을 입력 후 온라인 상담을 요청해 보세요.  
지도 교수님께서 확인 후에 답변을 해주시거나 방문 상담 시 관련 내용을 조언해 줄 것입니다.

방문 상담 현황	온라인 상담 현황	안내
이력 홍길동교수 방문상담이 필요합니다.	2015 08-24	
이력 홍길동교수 테스트	2015 06-09	
이력 홍길동교수 교내 아르바이트 추천서 관련	2015 01-12	
이력 홍길동교수 전공과 관련된 진로에 대해 상담 나누고 싶...	2014 12-29	

**교수님 정보**

**홍길동 교수**  
테스트소프트웨어학과

**방문상담예약** **온라인상담**

**홍길동 지도교수**  
테스트소프트웨어학과

**상담예약자** **상담가능**

FFR	MON	TUE	WED	THU	FRI
		11	12	13	14

**상담예약**

★ 예약일자 2020-02-14

★ 예약시간 09:00 09:15 09:30 09:45

★ 상담내용

**등록**

- ‘교수님 상담(또는 전문상담원 상담)’을 클릭하면 프로필 및 상담가능일정을 확인할 수 있다.
- **🕒** 아이콘은 상담 가능한 시간대를 의미한다. 클릭하여 방문상담을 예약한다.
- 좌측에는 나의 방문 예약 이력이 출력되며, 수정/취소하고자 하는 일정을 클릭하여 변경가능하다.
- **예약** 은 예약된 일정, **이력** 은 지난 일정을 의미한다.



## 상담신청 : 전문가 상담

전문상담원과의 상담을 예약하거나 취소할 수 있다.

- ① '교수님 상담(또는 전문상담원 상담)'의 프로필에서 [온라인 상담] 탭을 클릭한 후 온라인 상담을 신청할 수 있다.
- ② 좌측 리스트의 [온라인 상담현황] 탭에서 온라인 상담 현황을 확인하거나 수정할 수 있다.  

대기

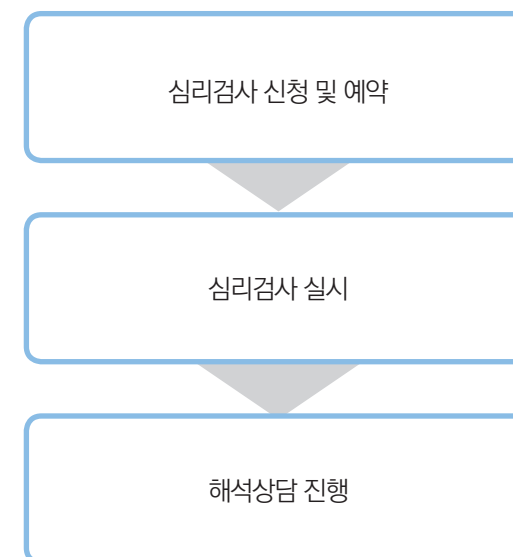
아이콘은 아직 답변되지 않은 상담 건을 의미한다.

완료

아이콘은 답변 완료된 상담 건을 의미한다.
- ③ 진로상담 박스에서 교수님 상담/전문가상담 우측의 숫자는 '방문상담 예약 건, 미확인된 온라인 답변 완료 건'을 의미한다.



## 학생상담센터 검사신청방법(방문신청)



1. 학생상담센터에 방문하여 신청서를 작성하고 검사 실시 날짜를 잡는다.
2. 검사를 실시한 후 해석 날짜를 정한다.
3. 약속된 해석시간에 상담센터에 찾아와 개별적으로 해석 상담을 받는다.
4. 해석상담은 1회 약 30분 정도 소요된다.

\*학생상담센터 위치 : 3호관 201호

\*학생상담센터 이용시간 : 월요일~금요일, 오전 9시~ 오후 6시(방학 중 오전 9시~ 오후 5시)

\*전화문의 : 032-870-2026



## 나의 성격 분석

성격은 '다른 사람과 구별되는 자신의 독특성'을 의미한다. 예를 들면 사회성이 높은 사람은 대인 관계가 원만할 뿐 아니라 사람들과의 접촉이 많은 직업을 선택하게 된다. 반면에 생각이 많은 사람은 사려가 깊고 사색적이며 매사에 신중하기 때문에 특정과제를 깊게 파고드는 일을 좋아한다. 따라서 성격은 직업선택과 적응에 많은 영향을 주기 때문에 반드시 필요한 탐색 요소이다.

### 성격을 분석할 수 있는 검사는?

#### | MBTI 검사 |

자신이 익숙하게 느끼는 심리적 선호유형을 알아보는 검사이다. 성격특성의 장점과 보완할 점을 탐색함으로써 자신과 타인에 대한 이해를 높여준다.

- 내용 : 내향-외향, 감각-직관, 사고-감정, 판단-인식의 선호에 따른 16가지 성격유형
- 소요시간 : 약 20분



## 나의 흥미 분석

흥미란 어떤 사물이나 일에 대하여 좋아하고 즐거움을 느끼는 정서적 심리 상태를 말한다. 사람은 자신이 좋아하고 흥미를 느끼는 일이나 업무를 수행할 때 성취감이 높다고 한다. 자신은 어떤 직업분야에 흥미를 갖고 있는지 탐색하여 보자.

### 흥미를 분석할 수 있는 검사는?

#### | 홀랜드 검사 |

진로와 관련된 자신의 흥미를 확인함으로써 자신에 대한 명확한 이해와 효과적인 진로탐색을 할 수 있도록 도와준다.

- 내용 : 실재형, 탐구형, 예술형, 사회형, 기업형, 관습형 등 6개의 직업유형
- 소요시간 : 약 30분

#### | STRONG 검사 |

자신이 가진 직업에 대한 흥미를 세분화 시켜, 자신이 어떤 활동, 직업, 환경을 선호하는지 알아볼 수 있다.

- 내용 : 현장형, 탐구형, 예술형, 사회형, 진취형, 사무형의 6개의 직업유형
- 소요시간 : 소요시간 약 30분



## 개인상담

### 개인상담이란?

혼자서 해결하기 힘든 여러 가지 문제들을 전문 상담자와 1:1의 정기적인 만남을 통해 도움을 받고 개인의 심리, 정서, 사고, 행동 등의 성장을 이루어가는 과정이다.

### 이럴 때 상담 신청하세요



“내가 원하는 것이 무엇인지 모르겠어요.”  
 “취업준비를 하면서 스트레스가 쌓여요.”  
 “불확실한 미래가 걱정이 돼요.”  
 “앞으로 어떤 삶을 살고 싶은지 찾고 싶어요.”  
 “내가 가치 있게 생각하는 것이 무엇인지 모르겠어요.”  
 “취업을 준비하는 과정에서 경험하는 실패 때문에 좌절감이 느껴져요.”  
 “내 적성에 맞지 않는 전공 때문에 학교 가기 싫어요.”  
 “주변의 기대가 부담이 돼요.”

### 학생상담센터 개인상담 신청방법



1. 학생상담센터에 방문하여 신청서를 작성하고 접수면접 날짜를 잡는다.
2. 접수면접을 실시한 후 상담자와 협의하여 상담 날짜를 정한다.
3. 약속된 시간에 상담센터에 찾아와 상담을 받는다.
4. 개인상담은 주 1회, 50분정도 소요되며 모든 상담의 내용은 비밀이 보장된다.

\*학생상담센터 위치 : 3호관 201호

\*학생상담센터 이용시간 : 월요일~금요일, 오전 9시~ 오후 6시  
(방학 중 오전 9시~ 오후 5시)

\*전화문의 : 032-870-2026

## 집단상담

### 집단상담이란?

비슷한 관심을 가지고 있는 학생들과 상담자가 만나 깊이 있게 대화를 나누고 사람들과의 소통을 통해 나 자신과 타인의 성장을 함께 도모하는 모임이다. 참가자들은 집단상담의 주제에 따라 다양한 개인적 문제와 인간관계에 대해 이야기하고 함께 해결책을 찾아나갈 수 있다.

### 진로탐색 집단

정확한 자기이해와 합리적인 의사결정을 바탕으로 자신에게 적합한 진로를 구체화하도록 도와준다.

### 학생상담센터 집단상담 신청방법



1. 집단상담 공고(학교·센터 홈페이지, 매 학기 초/방학시작 전)를 확인한다.
2. 학생상담센터에 방문하여 신청서를 작성한다.
3. 한 집단은 10명 내외로 구성되며, 각 집단상담별로 선착순 마감된다.
4. 집단상담은 프로그램마다 차이는 있으나 보통 총 5회 (주 1회, 2시간) 집단으로 진행된다.



Memo

Handwriting practice area with 20 horizontal dashed lines.

02

Part

진로설계





# 학생이력관리시스템(ILJARI)으로 진로설계하기



## 진로설계

각 단계에 따라 나의 진로목표를 구체화한다.

**진로설계**

진로설계를 해보는 것만으로도 대학생들이 달라진다고?

남은 일생을 파악할 수도 있는 내 진로를 찾는 건 20대에 해야 할 가장 중요한 일입니다. 진로를 계획한 사람과 그렇지 않은 사람은 학년의 올라가면서 꽤나 큰 차이가 난다고 해도, 아래의 순서에 따라 내 진로를 설계해 보세요!

- 1 진로적성** **외향창의형 in 휴먼서비스분야** [완료] 2015.09.18  
당신이 이 분야에서 만족을 얻기 위해서는 새롭고 창조적인 당신의 아이디어를 실현할 수 있어야 합니다. 또한 다른 사람과의 관계보다는 독립적인 측면을 중요하게 생각하...
- 2 목표직업** **웹프로그래머** [완료] 2015.10.29  
웹 프로그래머의 기획과 웹 디자이너의 시각적 창조. 웹 엔지니어의 서버구축 환경에 최적화시키는 프로그램을 작성하고 웹 사이트상에서 게시판, 카운터, 회원 가입 및 인증 등을 가능하도록 만듭니다.
- 3 목표기업** **현대정보기술(주)** [완료] 2015.01.20  
업종 : IT/정보통신 엔지니어, 사원수 : 720명  
설립연도 : 1989년, 매출액 : 백만원
- 4 목표가치** **성공 돈 여가** [완료] 2015.03.26  
국내최초 웹 서비스 시장의 활성화로 웹 프로그래머의 수요가 증가하고 있다. 높은 수요에 비하여 기업에서 즉시 활용가능한 인재의 공급 비율은 낮은 실정이다. 다양한 프로젝트를 통하여 실력을 쌓아간다면 건문성...
- 5 경력스펙계획** **경력스펙계획** [완료] 2020.02.19  
학점: 4.0점 / 어학: TOEIC 2, TOEIC Speaking 4, TOEIC 3 / 자격: 정보처리기사컴퓨터활용능력 3급상응회의소환자 1급 / 수상: 2개 / 봉사: 20시간
- 6 경력로드맵** **경력로드맵 : 0% 달성**  
어학: TOEIC(755), HSK(4) / 자격취득: 정보처리기사, 컴퓨터활용능력 3급, 정보처리기사, 정보처리기사 / 수상: 소프트웨어 경진대회 / 봉사: 헌혈, 양로원봉사

**tip** 막연한 취업불안 타파!  
대학생활 초기부터 취업준비를 체계적으로 해나가는 방법을 알려드립니다.

- 진로적성검사, 목표직업탐색, 목표기업탐색, 목표가치탐색, 경력스펙계획, 경력로드맵 서비스로 구성되어 있다.
- 경력개발과 관련된 동영상 가이드를 시청할 수 있다.



## 진로적성검사

진로적성검사를 실시한 후 결과를 확인할 수 있다.

**진로적성검사**

진로적성검사를 실시한 후 결과를 확인할 수 있다.

**검사결과 상세보기**

이름	김철수	학번	test1	검사일시	2014-12-26 오후 3:44:31
<b>■ 검사 설명</b>					
평생 어떤 일을 하며 살아가는 것이 맞는지 진로를 찾는 일은 20대에 해야 할 가장 중요한 일입니다. 나의 적성을 판단하는 것은 매우 중요하면서도 어려운 일입니다. 좋아하는 것과 잘 하는 것, 성격적으로 잘 맞는 것이 동일하지 않을 수도 있고, 또 이런 것들을 모두 다 잘 고려하여야 가장 적합한 선택을 할 수 있습니다. 본 검사는 인하공업전문대학 학생들의 진로계획 설계에 도움을 주고자 제작된 검사입니다. 많은 진로적성자료분석을 토대로 대학생들의 진로설계와 직업세계를 연결시킬 수 있는 중요한 항목들로 구성되어 있습니다. 한번의 적성검사로 모든 것을 해결할 수는 없지만, 객관적인 평가를 통해 자신을 돌아보고 진로를 설계해가는 노력을 시작한다면 미래 개인의 삶은 크게 달라질 것입니다.					
<b>■ 표준화점수 T란</b>					
평균 50, 표준편차가 10점인 표준화 점수입니다. T점수가 40점에서 60점 사이일 경우 해당 항목에서 평균 범위라고 보시면 됩니다.					
<b>■ 직무수행스타일 검사 표준화 점수와 그래프</b>					
	척도	표준화 점수	하 30	중 50	상 70
대인관계	대인 선호	43	[Bar chart showing 43 on a scale of 30-70]		
	독립 선호	56	[Bar chart showing 56 on a scale of 30-70]		
문제해결	직감 지향	37	[Bar chart showing 37 on a scale of 30-70]		
	논리 지향				

- **검사실시** 버튼을 클릭하여 검사를 실시한다.
- 실시한 검사의 결과카드를 클릭하면 상세결과를 확인할 수 있다.
- 직무수행유형(16요인)×흥미적성 검사분야(6요인) 매트릭스 기반 96개 유형에 대한 검사결과가 제공된다.



## 목표직업탐색

전공연관 및 진로적성검사 추천 정보를 토대로 다양한 직업을 탐색한 후 목표직업을 설정한다.

ILJARI Inha Leader's Job Activity & Recruitment Information

행복이력 마이리지

홈 | 로그아웃 | 사용자 메뉴 | 기업회원가입 | 서비스안내 | 학생포털

마이페이지 | 진로설계 | 역량개발 | 실천취업 | 진로상담 | 취업정보 | 커뮤니티

진로설계 > 목표직업탐색

목표직업탐색

진공연관 및 진로적성검사결과 추천 정보를 토대로 다양한 직업을 탐색해 보세요. 원하는 직업의 [선택]버튼 클릭 후 출력되는 [목표직업 설정]버튼을 클릭하여 나에게 적합한 직업을 목표직업으로 설정하세요.

직업목록	전공연관직업	검사추천직업	my스크랩	목표직업
760	2	62	2	웹프로그래머

검색

① 안내

전공연관ON ☒ OFF

진로적성검사 결과

전체

직종분류

대분류 전체

소분류 전체

직업명

Q 검색

추천

가상현실전문가

가상현실전문가는 3D모델링 및 VRML 등의 기술을 이용해서, 가상의 공간에서 자유로...

가상현실전문가 직업정보

직업개요

가상현실전문가는 3D모델링 및 VRML 등의 기술을 이용해서, 가상의 공간에서 자유로운 세계를 체험할 수 있도록 각종 응용분야(게임, 비행기 조종훈련, 가상 모델하우스 등)에 적용될 수 있는 가상의 시스템을 개발하는데 전문적으로 종사한다.

주요역량

일자리전망

향후 5년간 가상현실전문가의 고용수요는 증가할 것으로 예상된다. 21세기 핵심기술이 될 가상현실 기술은 그 발전속도와 문화적 확산 및 경제적 파급효과가 클 것으로 예상된다. 이에 따라 현재 국내 가상현실기술은 시제품을 제작하는 단계에 머물고 있지만 향후 상용가상현실시스템의 개발연구와 관련하여 고용수요는 클 것으로 예상된다. 또한 증강현실 등의 기술이 널리 퍼지면서 가상현실과 같은 시각적 효과를 높일 수 있는 사람에 대한 수요가 증가하고 있다.

수행직무

Q 상세보기 | 목표직업 설정 | 스크랩

① 각 탭을 클릭하여 전공연관, 검사추천, my 스크랩, 목표직업에 해당하는 직업을 확인할 수 있다.

② 직종 분류, 직업명 등 상세한 검색을 할 수 있다.

- ① 안내 탭을 클릭하여 가이드를 볼 수 있다.
- 직업목록에는 직업명과 간단한 소개가 제시되며 추천아이콘(③)을 확인할 수 있다.

전공 아이콘은 전공과 연관되는 직업을 의미한다.

검사 아이콘은 진로적성검사결과에서 추천된 직업을 의미한다.

직업명 또는 우측의 선택 버튼을 클릭하면 해당직업에 대한 정보(④)가 제시된다.



## 목표직업탐색 : 직업정보조회

직업정보 하단에 있는 버튼을 클릭하여 상세내용을 확인하거나 수행할 수 있다.

가상현실전문가 직업정보

직업개요

가상현실전문가는 3D모델링 및 VRML 등의 기술을 이용해서, 가상의 공간에서 자유로운 세계를 체험할 수 있도록 각종 응용분야(게임, 비행기 조종훈련, 가상 모델하우스 등)에 적용될 수 있는 가상의 시스템을 개발하는데 전문적으로 종사한다.

주요역량

일자리전망

향후 5년간 가상현실전문가의 고용수요는 증가할 것으로 예상된다. 21세기 핵심기술이 될 가상현실 기술은 그 발전속도와 문화적 확산 및 경제적 파급효과가 클 것으로 예상된다. 이에 따라 현재 국내 가상현실기술은 시제품을 제작하는 단계에 머물고 있지만 향후 상용가상현실시스템의 개발연구와 관련하여 고용수요는 클 것으로 예상된다. 또한 증강현실 등의 기술이 널리 퍼지면서 가상현실과 같은 시각적 효과를 높일 수 있는 사람에 대한 수요가 증가하고 있다.

수행직무

Q 상세보기 | 목표직업 설정 | 스크랩

가상(증강)현실전문가

요약하기 | 하는 일 | 교육/자격/훈련 | 임금/취업전망/연망 | 능력/자격/환경 | 성격/능력/기질/관 | 업무활동

하는 일	관련학과	관련자격	훈련정보
이름자가 설계 체계와 유사한 느낌을 갖도록 3D모델링 및 VRML 등의 기술을 이용해 3차원 가상현실시스템을 개발한다.	사진 영상예술학과 응용소프트웨어공학과 정보 통신공학과 컴퓨터공학과	리포트 문제해지 없습니다.	응용 소프트웨어 개발자
임금	직업전망도	연망	
하위(25%) 2,879만원 중위(50%) 3,521만원 상위(75%) 4,429만원	69.6%	감소 (16%) 현상유지 (7%) 증가 (77%)	
업무수행능력	지식	환경	
물리(95) 전산(95) 설치(93) 고양(91) 조각 및 통제(90)	디자인(98) 컴퓨터의 전자공학(94) 공학과 기술(91) 영어(91) 건축 및 설계(84)	4차산업 도구, 기술 사용, 클라우드로스(100) 4차산업 도구, 기술 사용, 사물인(100) 제조(99) 4차산업 도구, 기술 사용, 드론(98) 4차산업 도구, 기술 사용, 인공지능(98)	

- 상세보기 : 워크넷 페이지로 이동하여 직업에 대한 좀 더 상세한 정보를 확인한다.
- 목표직업설정 : 해당직업을 나의 목표직업으로 설정한다. 목표직업은 1개만 설정할 수 있다. 목표직업을 설정해야 다음 단계 진행이 가능하다.
- 스크랩 : 해당직업을 스크랩한다.



## 목표기업탐색

전공연관, 목표직업연관 정보를 토대로 다양한 기업을 탐색한 후 목표기업을 설정한다.

**ILJARI Inha Leader's Job Activity & Recruitment Information**

홈 | 로그아웃 | 사용자메뉴 | 기업회원가입 | 서비스안내 | 학생포털

마이페이지 | 진로설계 | 역량개발 | 실천취업 | 진로상담 | 취업정보 | 커뮤니티

진로설계 > 목표기업탐색

전공연관 및 목표직업연관 정보를 토대로 다양한 기업을 탐색해 보세요. [선택]버튼을 클릭하면 기업의 매출, 인원 수 등의 기본정보는 물론, 팔코리아 스펙타클에 따른 각 기업의 평균 스펙 정보가 제공되며, 원하는 기업을 [목표기업 설정]버튼을 클릭하여 목표기업으로 설정하세요.

전체목록	전공연관기업	목표직업연관기업	mys크랩	목표기업
49,094	1,136	1,135	4	현대정보기술㈜

검색: ② 목록 49094건

출입선택: ON OFF | 전공면면: ON OFF | 목표직업: ON OFF | 1000대 기업: ON OFF

직종분류: 대분류 전체 | 소분류 전체 | 지역: 시도전체

추천 기업명: 네이버 | 초임연봉: 0 | 학점: 3.32 | 어학: 779 | 보기

③ 기본 정보

기업명	네이버
업종	IT/정보통신 엔지니어
사원수	명
설립일	1999-06-02
자본금	0 (백만원)
매출액	1,223,506 (백만원)
홈페이지	http://www.navercorp.com/ko/index.nhn
주소	463-867 경기 성남시 분당구 경자동 178-1 그린팩토리
기업개요	검색광고 외

스펙정보

초임연봉	
학점	3.32 점
어학	TOEIC 779 점 <b>등급</b>
자격증	2 개

Q 상세보기 | 목표기업 설정 | 스크랩

① 각 탭을 클릭하여 전공연관, 목표직업연관, mys크랩, 목표기업에 해당하는 기업을 확인한다.

기업목록에는 각 기업의 추천아이콘(②)이 제시된다.

**목표** 아이콘은 나의 목표직업에 속하는 기업을 의미한다.

**졸업** 아이콘은 졸업선배가 취업한 기업을 의미한다.

기업명 또는 우측의 **선택** 버튼을 클릭하면 해당기업에 대한 정보(③)가 제시된다.



## 목표가치선택

목표에 대한 우선 가치 세 가지를 정하고 비전을 입력한다.

진로설계 > 목표가치선택

김철수(남자) 소프트웨어연공 2학년 지도교수 홍승동

마이페이지 | 진로설계 | 역량개발 | 실천취업 | 진로상담 | 취업정보 | 커뮤니티

김철수님의 진로 설계 현황

① 진로적성검사 | ② 목표직업 | ③ 목표기업

나의 목표직업 및 기업을 정하셨습니다! 그렇다면 난 왜 그런 목표를 정한 것일까요? 그 선택에는 다양한 기준이 있다고 합니다. 내 목표의 주요가치 및 비전을 명시하여 진로설계를 완료해 보세요!

1 진로적성: 내향분석가 in 탐구분야 | 2 무대 및 세트디자이너 | 3 종업원

1 성공 Success | 2 여가 Leisure | 3 변화 Change

비전 - 사업체의 설비, 원자재, 종업원을 효율적으로 활용할 수 있도록 생산업무를 기획·조직·통제하고 효율적 생산정책을 수립하여 생산관리분야 전문가가 된다.

1 다음 중 내가 목표직업 및 기업을 선택하는 데 있어서 중요했던 가치를 세 가지 고르세요

2 다음으로 내 목표직업 및 기업에 대해 기대하는 비전을 적어보세요

3 봉사 Helping | 4 변화 Change | 5 성공 Success | 6 여가 Leisure | 7 돈 Money | 8 공익 Contribution | 9 창조 Creative | 10 지식 Knowledge

저장 | 취소

진로설계현황 영역에는 이전단계에서 실시한 정보(① 진로적성검사, 목표직업, 목표기업)와 목표가치정보(②)가 제시된다. 하단의 내용을 입력 후 저장하면 목표가치정보에 출력된다.

③ 8개의 목표가치 중 가장 중요한 세 가지를 순서대로 고른다.

④ 목표에 대해 기대하는 비전을 입력한다.



## 경력스펙계획

목표를 세우고 구체적인 계획을 세운다.

**경력스펙계획**

목표를 잘 세 나눈 계획이 되고, 계획을 하나씩 실행하면 꿈이 이루어진다고 합니다!  
내가 세운 목표를 이루기 위한 구체적인 계획을 세워보고 달성해보세요.

**기본스펙 목표**

· 졸업 전까지 이루고자 하는 최종적인 목표를 입력합니다.

항목	목표	달성
학점	4.0 / 4.5	4.2
어학	TOEIC / 800점 이상 TOEIC Speaking / LEVEL 5 (101점 이상) TOEIC / 730점 이상	HSK TOEIC
자격	정보처리기사 컴퓨터활용능력 3급 상용회의소환자 1급	정보처리기사 정보처리기사 컴퓨터활용능력 3급
수상	2 개	1개
봉사	20 시간	7시간

**상세역량 마일리지 목표**

· 학년별로 목표 항목을 선택합니다.

자기인식역량	책임감역량	창의성역량	자기효능감역량	공동체 의식역량
0%	0%	0%	0%	0%
0/0	0/0	0/0	0/0	0/0

봉사역량	자기존중역량	목표수입역량	실행역량
0%	0%	0%	0%
0/0	0/0	0/0	0/0

**자기인식 역량**

1학년	2학년	0/0 달성
0	0	

등록된 항목이 없습니다.

- ① 기본스펙목표 : 학점, 어학, 자격, 수상, 봉사 5가지 영역에 대한 계획을 입력한다.
- ② 상세역량 마일리지 : 각 탭을 클릭하여 마일리지와 관련된 경력사항을 학년별로 계획한다.
  - 각 계획은 [저장]버튼을 클릭해야 저장된다. 달성한 계획은 '달성'항목에 내용이 표시된다.
- ③ 목표직업 기반의 주요 자격증을 확인할 수 있다.



## 경력로드맵

진로설계 ~ 경력개발의 달성현황을 한 페이지에서 조회할 수 있다.

**경력로드맵**

나의 진로설계, 경력개발 현황을 한눈에 볼 수 있습니다. 경력개발 현황통계, 경력개발 현황차트를 참고하여 부족한 부분을 보완하세요.

**경력개발 현황통계**

내 전체 점수	217
2020경력점수	0
학과 평균	0
학과 최대	0
학년 평균	0
학년 최대	0

· 평균/최대 점수는 당학년의 평균입니다.  
· 내 전체점수는 누적된 총 인증점수의 합입니다.

**경력개발 계획 및 달성**

항목	학점	어학	자격	수상	봉사
계획	4.0/4.5	TOEIC / 2등급 TOEIC Speaking / 4등급 TOEIC / 3등급	정보처리기사 컴퓨터활용능력 3급 상용회의소환자 1급	2개	20시간
결과	4.2	HSK / 5등급 TOEIC / 3등급	정보처리기사 정보처리기사 컴퓨터활용능력 3급	0개	7시간

**1.자격증**

자격증명칭	취득일자	발급기관	비고

- 경력개발 현황통계 및 현황차트를 통해 부족한 부분을 확인할 수 있다.

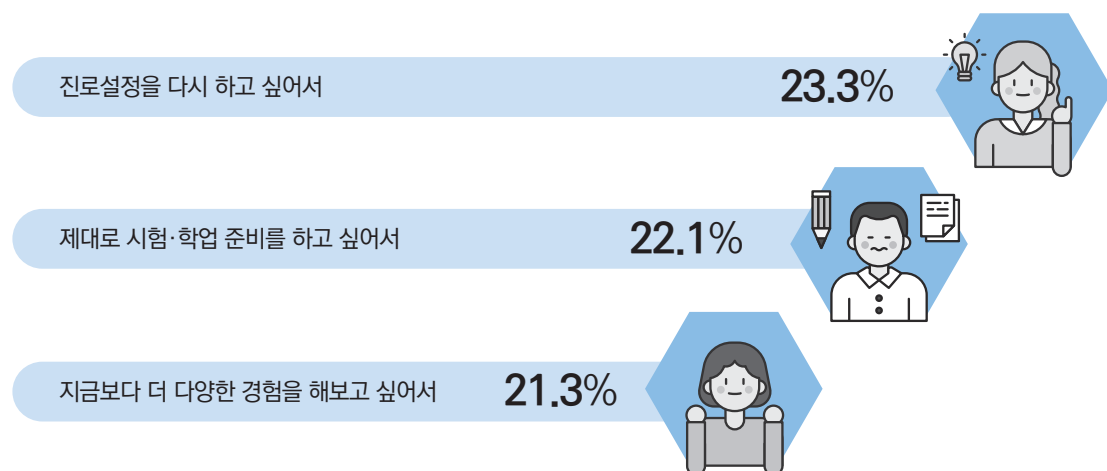


## 진로설정의 중요성

인크루트에서 '학창시절 가장 후회되는 것은?'이란 설문조사를 진행했다. 10명 중 8명이 대학시절로 돌아가고 싶어 했고, 그 이유는 '진로설정을 다시 하고 싶어서'가 23.3%로 1위를 차지했다.

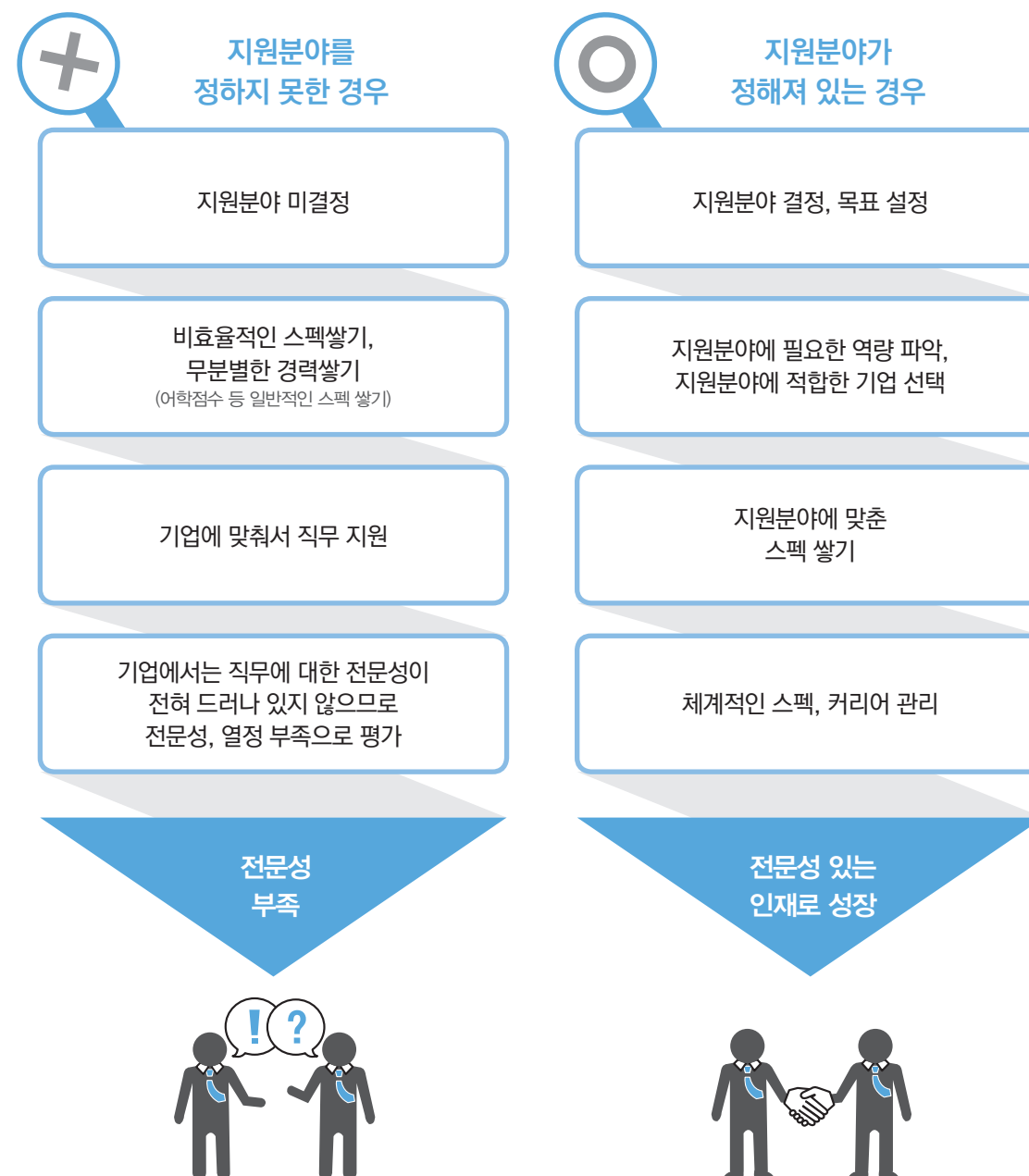
대학은 사회로 진출하기 위해 준비하는 시기이다. 사회진출을 준비하는데 어디로 진출할지를 모른다면, 준비과정이 헛되게 될 수도 있다. 목적지도 없이 출발한 차는 방향을 잃고 이리저리 헤매게 될 것이다. 목적지를 확실히 정하고 출발하면 누구보다 정확한 길로 더 빠르게 목적지에 도달할 수 있을 것이다.

### 대학시절로 돌아가고 싶은 이유

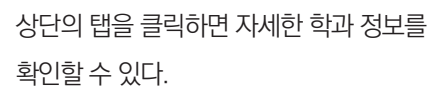
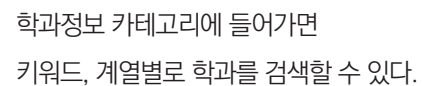


졸업을 앞두고 진로 방향에 대해 고민하는 학생들이 많다. 이러한 문제점은 '내가 무슨 일을 하고 싶어 하는가?'에 대한 충분한 고민의 시간이 없었기 때문이다.

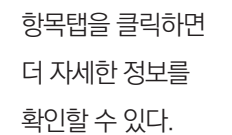
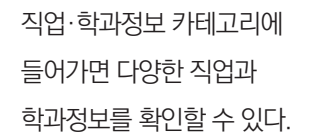
자신감 있는 졸업을 맞이하고 싶다면 대학생활 내에 자신의 꿈이 무엇인지 진로를 확정하고 그에 맞는 취업 준비가 필요하다. 그러기 위해서 우선 내가 공부하고 있는 전공에 대해 알아보는 시간을 가져보자.







학과를 클릭하면 학과에 대한 다양한 정보를  
인포그래픽으로 쉽게 확인할 수 있다.



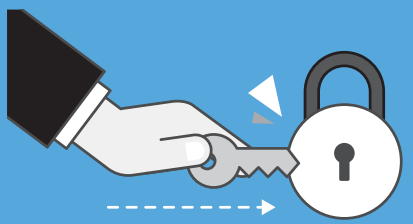
Memo

Handwriting practice area with 20 horizontal dashed lines.

03

Part

역량개발





## 학생이력관리시스템(ILJARI)으로 역량개발하기



### 역량개발

각 단계에 따라 나의 역량을 개발한다.

- 역량진단, 역량향상 계획, 역량향상 프로그램, 행복이력 마일리지, 역량포트폴리오 서비스로 구성되어 있다.
- 각 단계는 '수행완료/미수행'에 따라 다르게 표시된다.
- 각 단계 영역을 클릭하면 상세페이지로 이동한다.
- 역량개발과 관련된 동영상 가이드를 시청할 수 있다.



### 역량진단

핵심역량진단검사를 실시한 후 결과를 확인할 수 있다.

- **검사실시** 버튼을 클릭하여 검사를 실시한다.
- 실시한 검사의 결과카드를 클릭하면 상세결과를 확인할 수 있다.
- 핵심역량진단 종합점수, 영역별 점수 등의 검사결과가 제공된다.



## 역량향상계획

비교과 학습현황을 확인할 수 있다.

- ① 핵심역량진단 실시결과 중 나의 취약역량을 확인한다.
- ② 취약역량 강화를 위한 비교과를 적절히 이수했는지 확인한다.
- ③ 비교과 계획을 통해 강화계획을 세워볼 수 있다.
- ④ 진행 중인 비교과 프로그램을 확인할 수 있다.



## 역량향상 프로그램

프로그램을 바탕으로 필요역량 프로그램의 검색 및 수강신청이 가능하며,

해당 프로그램의 수료 여부를 확인할 수 있다.

- 카테고리별 프로그램 및 내 프로그램을 조회할 수 있다.
- 프로그램의 **보기** 버튼을 클릭하면 상세내용 확인 및 신청이 가능하다.
- 프로그램을 수료한 후에는 참여확인서 및 수료증 출력, 출결 확인이 가능하다.



행복이력 마일리지

마일리지표를 바탕으로 경력 항목의 인증을 신청하고 인증 현황을 확인할 수 있다.

ILJARI Inha Leader's Job Activity & Recruitment Information

행복이력 마일리지

마이페이지 | 진로설계 | 역량개발 | 실천취업 | 진로상담 | 취업정보 | 커뮤니티

역량개발 > 행복이력 마일리지

1. 마일리지 표를 참고하여 경력을 관리해 보세요. 달성 및 취득한 항목을 선택한 후 인증신청을 할 수 있으며 적립된 행복이력 마일리지로 장학금을 신청할 수 있습니다.

2. ※ 마일리지표의 경력항목 중 [입력하기] 버튼을 클릭하여, 인증신청을 할 수 있습니다. [입력하기]

3. 행복이력 마일리지

학생들의 경력개발 활성화를 위하여 대학에서 지정한 영역별 인증점수에 따라 마일리지 포인트를 부여하고 누적된 포인트로 마일리지 장학금을 지급하는 제도입니다.

영역별 인증점수(경력배점표)

행복이력 마일리지 운영정책

장학 마일리지 인정기간	2016년 01월 01일 ~ 2020년 12월 31일
장학금 신청방법	장학금 신청기간은 별도 공지예정(매년 1월 진행예정) 장학금 신청은 본인이 직접 신청해야 함
장학금 신청기간	2020-02-01 ~ 2020-03-31
최소 신청 마일리지	0점 부터 신청 가능
마일리지 소멸기준	해당 년도 신청기간에 장학금을 신청하지 않은 경우 마일리지 자동 소멸
지급횟수 및 방법	년 1회 지급되며, 등록일 계략번호로 지급 장학금 신청에서 상태확인

- ① 행복이력마일리지 운영 정책 및 영역별 인증점수를 볼 수 있다.
- ② 2020년도 본인 마일리지부터, 학과 평균/학년평균/학과최대/학년최대 마일리지를 확인할 수 있다.
- ③ 2020년도 마일리지표(현황)과 2019/2018/2017 등 현재 년도별과 지난 년도별의 마일리지를 확인할 수 있다.



역량 포트폴리오

역량진단, 달성현황을 한 페이지에서 조회할 수 있다.

ILJARI Inha Leader's Job Activity & Recruitment Information

행복이력 마일리지

마이페이지 | 진로설계 | 역량개발 | 실천취업 | 진로상담 | 취업정보 | 커뮤니티

역량개발 > 역량 포트폴리오

역량포트폴리오

김철수(남자)  
소프트웨어공학 2 학년  
지도교수 송길홍

4.2 학점

I 역량진단결과

핵심역량진단 결과

내 핵심역량 | 학교 평균

자기분석 70, 65, 55, 50, 45, 40, 35, 30, 25, 20, 15, 10, 5, 0

실용성, 창의성, 자기효능감, 공동체 의식, 자기존중, 리더십, 사회적 책임, 학습역량, 자기인식, 책임감, 창의성, 자기효능감, 공동체 의식, 봉사, 자기존중, 리더십, 사회적 책임, 학습역량

II 학습성과

비교과성과

취약역량 연계 비교과계획 이수율			계획한 비교과 달성률		
0%	취약역량	0	50%	계획한 비교과	2
	달성 비교과	0		달성 비교과	1

비교과 이수이력

비교과 프로그램명	진행시기	인증점수	운영부서
2018학년도 하반기 동계 창업특강	2018		
기업실용영어(토익스피킹)교육	2018	10	
학습 역량강화 연토링 프로그램1	2018		테스트소프트웨어학과
2018년 취업박람회_VR EXPO 2018	2018	20	
2019-2 추계세미나	2019		
2019학년도 취업의 달인_연계한전경북특강	2019		
2020 내가 만드는 비교과 교육과정 공모전	2020		테스트소프트웨어학과
2020-1학기 학습상담	2020		테스트소프트웨어학과
취업브레기 운영계획서	2020		테스트소프트웨어학과

- 핵심역량진단 결과를 통해 나의 강점과 약점을 파악할 수 있다.
- 학습성과, 경력관리, 인증관리를 통해 부족한 부분을 확인할 수 있다.



## 우리대학 학생에게 필요한 기본역량

### 참(眞)인성 리더십

‘참(眞)인성 리더십’은 우리대학의 정규 및 비정규 프로그램과 연계되어 있으며, 높은 수준의 역량은 더 높일 수 있도록, 다소 부족한 역량은 그 부족한 수준을 채울 수 있도록 설계되어 운영하고 있다.

핵심가치		성공하는 참(眞) 학생의 모습
참(眞) 인성	자기인식	자신의 생각과 감정, 행동 등에서 나타나는 특징을 인식하려고 노력하며, 이를 긍정적인 방향으로 발전시키려고 노력한다.
	책임감	현재의 결과는 내가 노력한 만큼의 산물이라 생각하며, 자신이 거둔 결과를 기꺼이 수용하고 책임지려는 자세를 가지고 있다.
	창의성	평소 남들과 다른 독특하고 다양한 범주의 많은 답을 산출해내려고 노력하며, 새로운 상황이나 환경에 호기심을 가지고 민감하게 반응하고 접근한다.
	자기효능감	평소 학업 또는 무엇인가 결과를 산출해내야 하는 상황에서 요구되는 행동들을 성공적으로 수행할 수 있다는 강한 신념과 할 수 있다는 자신감을 가지고 있다.
	공동체 의식	의존적 관계를 중요시 여기며, 다른 사람들과의 원만한 관계형성을 통해 적절한 도움을 주고 받으면서 본인의 목표를 달성하고자 한다.
	봉사	다른 사람이 꺼려하는 일을 내가 하거나, 자신의 이익을 생각하지 않고 하는 일에 모범을 보이는 경우가 많다.
참(眞) 리더십	자기존중	평소 자신을 매우 가치 있고, 사랑스럽고, 자랑스러운 존재로 여긴다.
	목표수립	평소 자신에게 의미 있는 목표와 꿈을 설정하려고 하며, 이와 같은 목표와 꿈을 발견하는 일에 기쁨과 보람을 느낀다.
	실행력	학습활동을 실행함에 있어 나의 부족한 점을 발견하고 나만의 학습방법을 찾고자 노력한다. 자기 주도적 학습태도를 갖추고 있다.

## 대학생에게 필요한 기타역량

### 외국어능력 >>> 즐겁게 외국어 배우기

#### 흥미 있는 분야로 외국어를 접하자

자신이 흥미 있는 분야를 통해서 외국어를 익히는 것이 좋다.

패션에 관심이 많다면 해외패션잡지를, 영화를 좋아한다면 영화로, 드라마를 좋아한다면 드라마를 통해 익혀보자.

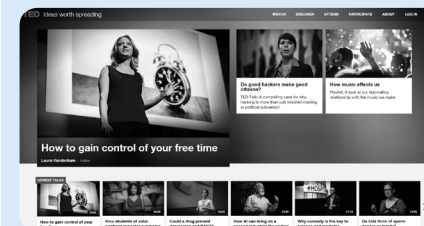
#### 대화를 통해 익히자

스피킹과 리스닝이 가장 빠르게 느는 방법은 바로 대화를 하는 것이다. 한국으로 유학 온 학생이나 회화가 가능한 사람과 대화할 기회를 만들어 보자. 인터넷에 스터디 모임이 많으니 참여하는 것도 좋다.

#### 원서 소설책을 읽어보자

독해를 문제집이 아닌 소설책으로 읽어보자. 서점에 가면 원서들을 손쉽게 구매할 수 있다. 해리포터 등 우리에게 친숙하고도 재미있는 도서로 읽어보는 것이 좋다.

TED강연을 이용하여 영어공부하기  
- <http://www.ted.com> -



TED는 각 분야의 전문가들의 강연을 들을 수 있는 사이트이다. 동영상에 한국어 자막 지원은 물론 스크립트까지 지원되기 때문에 독학하기 좋다.

#### 장점 1. 스피치 형식의 회화

문장에서 강조되는 점, 발음을 유의해서 들어보자.


#### 장점 2. 평소 관심 분야의 이슈 및 전문용어 확인

평소 관심 있는 분야의 이슈를 파악하며 아이디어도 얻을 수 있다.





## 외국어 공부 추천 어플



### 팻빵

카테고리에서 '교육 및 기술'을 선택하거나 '영어', '중국어' 등 과목명으로 키워드를 검색하면 다양한 무료 영어 강의를 들을 수 있다. 팻캐스트 인기 교육은 일빵빵 기초영어이다.

### 듀오링고

세계 최고의 언어 학습 앱이다. 사용자 수준에 맞게 설정하여 단계별로 학습할 수 있다.



### 통잉글리시

영어 신문이나 문장 등을 스크랩 해두면 주기적으로 볼 수 있도록 알람을 올려준다. 또한 문장을 원어민 발음으로 들려주어, 발음 교정효과가 있다.

### 바로회화 영어회화


핸드폰을 켤 때 마다 외국인들이 실생활에 사용하는 문장들이 화면에 나타난다. 문장을 스크랩하여 나중에 확인할 수도 있다.




## 자격증

### 인사담당자가 꼽은 필요한 스펙과 불필요한 스펙은?

사람인에서 기업 인사담당자가 꼽은 불필요한 스펙과 꼭 필요한 스펙을 설문조사한 결과 필요한 스펙으로 17.1%가 OA자격증이라 답했고, 불필요한 스펙으로 한자, 한국사 자격증을 39.3%로 답하였다.

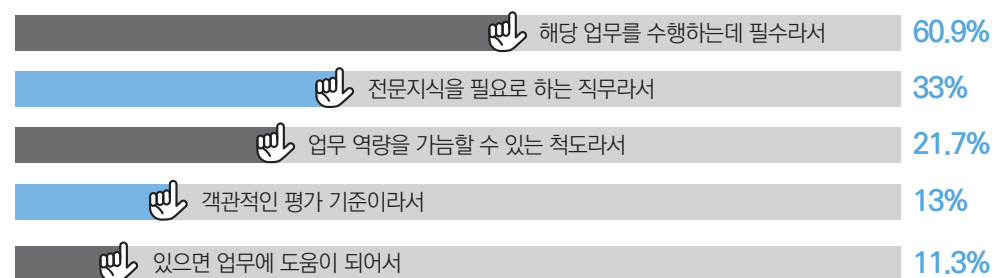


### 자격증을 자격조건으로 제시한 채용공고는?

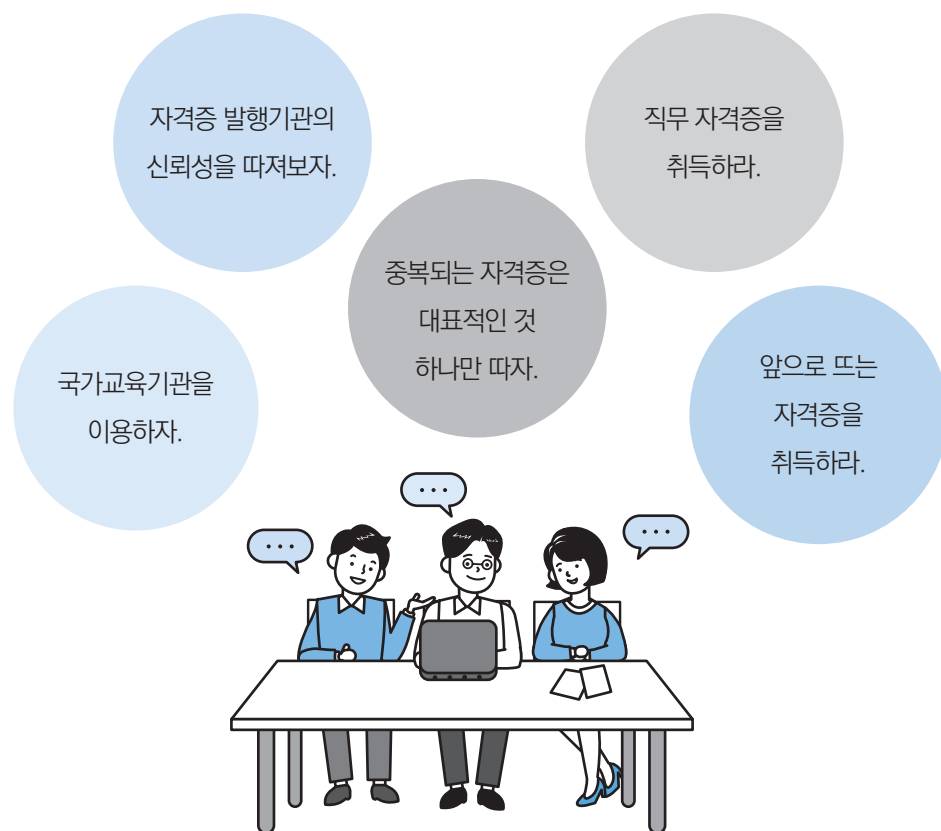




### 자격증을 필수자격요건으로 제시하는 이유는? (복수응답)



### 자격증 취득전략법은?



### 아웃캠퍼스 역량개발 \_ 아르바이트



#### 첫 번째 권리, 최저임금

2020년 최저임금은 8,590원이다.



#### 두 번째 권리, 휴식

4시간 근무 시 30분 휴식시간 제공, 8시간 근무시 1시간 휴식시간을 제공 받아야 한다.




#### 세 번째 권리, 초과 근무 시 50% 가산 지급

초과 근무 시 초과 근무한 시간에 대한 임금은 통상임금의 50% 이상이 가산된다.



#### 네 번째 권리, 4대보험 가입

4대 사회보험은 고용보험, 산재보험, 국민연금, 건강보험을 말하며, 아르바이트생도 의무가입 대상이다.






### 근로계약서의 중요성

단기 아르바이트 경우에도 근로계약서는 반드시 작성해야 한다.

추후에 부당한 일을 당했을 때 증거자료가 될 수 있다.



이러한 피해를  
보지 않기 위해  
**근로계약서 작성**



위와 같은 피해사항이 발생하지 않기 위해서 근로 계약서를 작성하는 것이다. 고용하기 전의 임금과 근로시간, 추가 외 수당에 대한 부분을 계약서로 작성을 해놔야지 추후에 불미스러운 일이 발생하지 않게 된다.

혹여 발생하게 되더라도 계약서에 기재된 내용이 있기 때문에 근로자에게 유리한 상황이 될 수 있는 것이다.

까칠한 알바생이라고 생각할까봐 눈치보지 말고, 당당하게 근로계약서 작성을 요구하도록 하자.

### 아웃캠퍼스 역량개발 \_ 대외활동



#### 대외활동 주의사항

#### 첫째, 대외활동은 무급으로 일하는 아르바이트생이 아니다.

대외활동 취지는 대학생의 진로탐색, 업무체험의 기회를 주기 위한 것이다. 하지만 간혹 대외활동이라는 프로그램을 통해 대학생들을 무급, 혹은 적은 임금을 주고 업무를 시키는 경우가 있다. 지원한 프로그램과 상관없는 일을 한다면 주최측에 이의를 제기해야 한다.

#### 둘째, 공고에 작성되어 있는 내용은 반드시 지켜야 한다.

대외활동 공고에 공지되어 있는 내용은 반드시 지켜져야 한다. 공고에 표기되어 있지 않는 활동을 시키거나 약속한 활동비를 지급하지 않는 경우에는 이의를 제기할 수 있다. 미리 공고가 뜬 홈페이지 화면이나 포스터를 촬영해 놓도록 하자.



## 대외활동 체크해보기

### 첫째, 홈페이지를 검색해보자.

대부분의 대외활동은 홈페이지를 관리하고 있다. 모집 시기가 아닐 경우에도 꾸준한 관리가 되어 있는지를 확인해보자.

또 홈페이지에 이전 기수들의 진행되었던 내용들을 살펴보고자 하자. 홈페이지가 제대로 관리되어 있지 않거나, 없는 페이지로 나온다면 그만큼 대외활동에 대한 관심과 지원이 적다는 의미가 된다.

### 둘째, 이전 기수의 경험담을 살펴보자.

가장 확실한 것은 바로 경험담을 살펴보는 것이다.

만족도가 높은 대외활동은 그만큼 추천하는 사람이 많을 것이다.

지원하기 전에 이전 기수들의 경험담을 살펴보는 것은 필수이다.



# 04

## Part

# 실전취업





## 학생이력관리시스템(ILJARI)으로 실전취업하기



### 실전취업

각 단계에 따라 취업에 대비한다.

- 취업희망설정, 이력서 작성, 채용정보관리, 추천진행현황 서비스로 구성되어 있다.
- 각 단계는 '수행완료/미수행'에 따라 다르게 표시된다.
- 실전취업과 관련된 동영상 가이드를 시청할 수 있다.
- 각 단계 영역을 클릭하면 상세페이지로 이동한다.
- ① 취업한 경우 입사한 기업의 정보를 입력할 수 있다.



### 취업희망

취업에 대한 희망정보를 입력한다.

- 희망직종에 따라 이후 단계에서 이력서를 작성한다.  
희망직종 1에 해당하는 이력서가 메인 이력서이다.
- 희망직종1/희망연봉/희망지역 입력 정보는 이후 '채용정보관리' 단계에서 맞춤채용조건  
기본값이 저장된다.



## 이력서 작성

인적사항, 포트폴리오, 자기소개서 등을 작성한다.  
이력서 공개 시 기업담당자가 열람 가능하다.

- ① 버튼을 클릭하면 ‘경력관리’ 단계에서 인증 받은 경력항목(②) 중에서 이력서에 필요한 항목을 선택할 수 있다. 적용버튼을 누르면 이력서에 해당 항목이 자동으로 입력된다.
- ③ 각 카테고리(예 : 어학시험) 하단의 **추가/제거** 버튼을 누르면 인증 받지 않은 자격사항을 임의로 추가할 수 있다. 또한 첨부파일을 통해 인증 자료를 업로드 할 수 있다.

- ① 이력서 및 자기소개서 내용을 입력한다.  
[인쇄 미리보기]를 통해 기본타입/웹타입 출력이 가능하다.
- ② 이력서 리스트이다. 최소 3개까지 입력할 수 있다.  
‘취업희망 단계’에서 입력한 ‘희망직종’에 따라 이력서가 생성된다.





## 이력서 작성 - 최종확인

입력한 내용 최종저장, 문서파일 저장 등을 수행할 수 있다.

- ① 작성한 이력서를 워드 파일로 내려 받을 수 있다.
- ② 자신만의 양식으로 이력서를 작성하여 '자기PR이력서'를 첨부할 수 있다.  
자기PR이력서 샘플(③)을 참고하자.



## 채용정보 관리

맞춤채용조건을 설정하여 나에게 필요한 채용정보를 조회 및 관리한다.

- ① 맞춤채용조건에 해당하는 채용정보를 조회한다.
- ② 최초 맞춤채용조건은 '취업희망' 단계에서 입력한 정보로 설정된다. 맞춤채용정보 변경 후 맞춤채용조건으로 저장 맞춤채용조건으로 저장 버튼을 누르면 변경 내용이 저장된다.
- ③ 탭을 선택하여 교내채용/워크넷/잡코리아/사람인 채용정보를 조회할 수 있다.



## 추천 진행현황

학생이 자신이 추천된(비공개) 채용공고를 확인할 수 있고, 이력서를 첨부할 수 있다.

번호	기업명	제목	등록일	추천일	첨부파일	추천결과	관리
2031	주식회사 엘스타	(엘스타 채용) 장기렌터카 정규직 사무업무 채용/ 롯데렌터카 우수협력업체	2015-08-19	2015-06-05		추천	첨부입력
2021	(주)엘에스이코리마 (서울전문학교)	온라인마케팅팀 신입사원 모집	2015-08-17	2015-01-20		추천	첨부입력
Total 2			1				

- 첨부입력 버튼을 클릭한다.
- 작성한 이력서를 선택하여 업로드 할 수 있다. 새로운 이력서를 업로드 할 경우, 기존에 등록된 이력서는 자동으로 대체된다.



## 이력서

### 인사담당자가 보는 이력서

#### 기업에서 이력서를 요구하는 이유?

이력서를 잘 작성하려면 우선 기업에서 요구하는 이유를 파악해야 한다. 필요한 이유를 파악해야지 요구에 맞게 작성할 수 있다.



#### 첫째, 많은 지원자들의 데이터를 검토하기 쉽게 한다.

인사담당자는 많은 이력서를 검토해야 한다. 지원자들이 모두 각기 다른 형태의 글로 작성한다면 검토하기가 어려울 것이다. 그래서 기업에서는 자신들이 필요한 요소들만으로 구성하여 지정 양식을 만들기도 한다.

#### ▶ 지정양식을 사용하는 것이 포인트!

지정양식을 사용하고, 없을 경우 빈칸 없이 깔끔하게 작성한다.

#### 둘째, 지원자의 종합적인 역량을 이력서로 한눈에 파악한다.

이력서는 구구절절 자신의 모든 것을 작성하는 것이 아니다. 지원 직무와 연관된 것만 작성하자.

#### ▶ 핵심만 작성하는 것이 포인트!

문장은 간결하게, 핵심만 강조하여 작성하자.

#### 셋째, 지원자들의 선발 도구가 된다.

지원직무와 연관된 능력, 경력, 경험은 모두 빠짐없이 작성해야 한다. 워낙 고스펙 시대이기 때문에 내가 잊어버리고 안 적은 한 줄이 당락을 좌우할 수도 있다.

#### ▶ 빠짐없이 작성하는 것이 포인트!

지원 직무와 연관된 것들은 모두 작성하자.

#### 넷째, 면접 질문의 자료가 된다.

이력서는 면접 시 참고자료가 된다. 이력서에 작성한 내용이 면접질문으로 나올 수 있기 때문에, 사실만을 작성해야 한다. 또한 면접을 보러 가기 전 다시 한 번 읽고, 작성한 내용을 모두 기억하고 있어야 한다.

#### ▶ 사실만을 작성하는 것이 포인트!

서류전형에 통과하고 싶은 욕심에 거짓을 작성하면, 면접에서 들통 나고 말 것이다. 사실만을 작성하자.



## 자기소개서

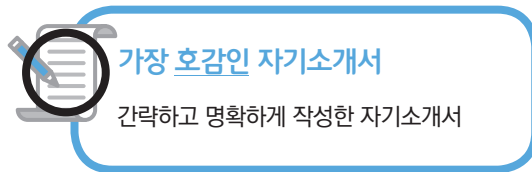
### 인사담당자가 보는 자기소개서

자기소개서는 인사담당자에게 자신의 장점 및 능력, 경력 등을 전달하는 광고문과 같은 것이다. 인사담당자는 자기소개서를 보고 장점, 능력, 경력 등을 캐치하여 회사와 어울리는 인재인지를 평가할 것이다.

인사담당자는 자기소개서를 면접 평가의 자료로 활용한다. 지원자의 자기소개서를 보고 자질과 경력을 평가할 수 있는 질문을 채택한다. 이때 지원자는 자기소개서를 통해 역량, 경험에 대한 구체적인 정보와 또한 그것이 얼마나 적절하고 정확하게 표현되었는지 평가할 수 있는 근거를 면접관에게 제공해야 한다.

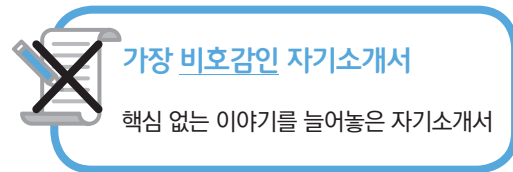
사람인 '자기소개서에서 가장 중요하게 생각하는 항목' 설문조사 결과 '직무관련 경험(71.8%)'이 1위로 꼽혔다. 앞서 이력서에서 가장 중요한 항목도 직무경험이 1위였다. 서류전형에서 직무에 관련된 항목은 다른 요소보다 가장 큰 영향을 미치는 것으로 조사되었다.

또한 설문에 참여한 인사담당자들은 간결하고 명확하게 작성한 자기소개서를 가장 선호(34.8%)하였으며 가장 비호감인 자기소개서로는 핵심 없는 이야기를 늘어놓은 자기소개서(34.6%)라고 답했다.



#### 가장 호감인 자기소개서

간략하고 명확하게 작성한 자기소개서

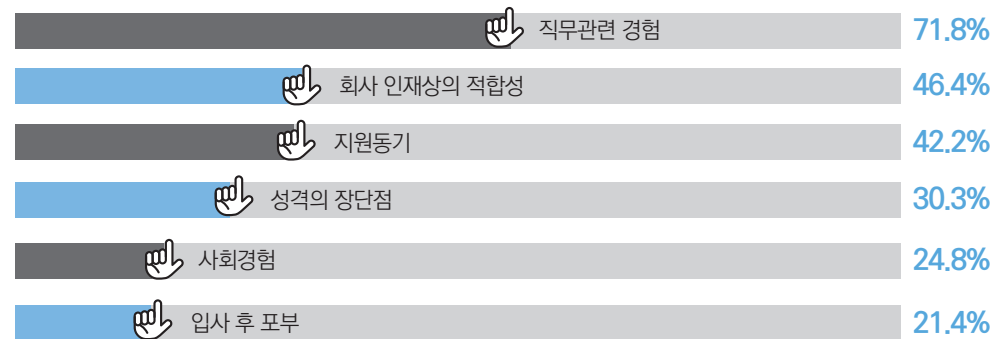


#### 가장 비호감인 자기소개서

핵심 없는 이야기를 늘어놓은 자기소개서

### | 자기소개서에서 가장 중요하게 생각하는 항목 |

[단위 : %]



기업마다 직무 역량을 평가하는 문제들이 출제되고 있다. 이러한 직무를 잘 나타내기 위해서는 직무분석이 선행되어야 한다. 직무에 필요한 인재의 모습을 제시해야 한다. 이때 중요한 것은 단순히 능력만 나열할 것이 아니고 설득력 있게 경험을 통해 쌓은 역량을 함께 제시해주는 것이 좋다.

### 회사에 적합한 인재 어필하기

#### 회사 인재상과의 적합성

앞서 자기소개서 검토 시 가장 크게 영향을 미치는 요소 1위가 회사 인재상과의 적합성인 것을 확인하였다. 최근 한국경영자총협회의 조사에 따르면 신입사원의 1년 이내의 퇴사율이 27.7%에 달한다고 한다. 특히 중소기업의 경우는 32.5%나 된다고 한다. 신입사원의 조기 퇴사는 기업의 입장에서도 막대한 손해이다. 신입사원을 채용하는 과정, 교육시키는 과정에서 많은 시간과 비용이 발생된다. 미래의 가능성을 위해 입사 초기에는 투자를 하는 시기이다. 이러한 시기에서 신입사원이 관둔다면 기업 입장에서도 손해일 것이다.

이러한 점을 방지하기 위해 인사담당자는 '회사에 잘 적응하고, 오래 다닐 수 있는 지원자인가?'를 평가한다. 미리 기업분석을 통해 인재상, 기업문화를 파악하고 회사에 잘 적응할 수 있는 인재라는 근거를 제시해야 한다.

▶ **평가 항목** : 경력활동, 지원동기, 성격, 입사 후 포부

#### 입사열정과 장래성

지원자의 입사열정과 의지는 중요한 평가요소이다. 회사와 지원분야에 대한 열정이 없다면 입사 후에도 업무실적 및 애사심 등이 부족할 것이라 평가된다. 그렇기 때문에 지원동기가 확실하고, 일을 하려는 마음가짐이 되어 있는지를 가장 중요하게 평가한다.

▶ **평가 항목** : 직업관, 지원동기, 입사 후 포부 등

#### 가치관

인사담당자는 정형화된 양식에서도 지원자만의 개성과 가치관을 파악하려고 노력한다. 올바르게 긍정적인 사고방식을 가진 지원자가 입사 후 업무를 대하는 태도나 팀원들과의 관계도 좋다고 평가한다.

▶ **평가 항목** : 성장배경, 대학생활, 성격 등



## 역량

업무에 적합한 사람인가를 파악한다. 단순히 '경력이 많은가?'가 아니라 '경험을 통해 지원자가 얻은 점이 무엇이고 이것을 입사 후에 어떻게 활용할 것인가?' 이다. 그렇기 때문에 경력만 나열할 것이 아니라 자신의 역량이 발휘되었던 경험을 중심으로 작성해야 한다.

▶ **평가 항목** : 대학생활동, 경력활동 등

## 인성

채용시장의 핵심 키워드 중 하나가 '인성'이다. 지원자가 입사 후 팀원들과 마찰 없이 잘 어울릴 수 있는지도 중요한 평가요소이다. 인사담당자의 대부분은 업무는 가르칠 수 있지만 인성은 변하지 않기 때문에 아무리 좋은 경력이라도 인성부분 평가 점수가 낮으면 불합격이라고 한다.

▶ **평가 항목** : 성장배경, 성격, 대학생활동, 경력활동 등

## 직무역량 어필하기

### 직무역량 중심으로 기술

인사담당자가 높은 평가 비중을 두고 살펴보는 것이 직무역량이다. 자기소개서를 작성할 때 이 점을 염두에 두고 나의 직무역량이 잘 나타나도록 작성하는 것이 중요하다.

과거의 자기소개서는 직무와 연관이 없는 성장과정, 성격의 장단점, 학교생활 등을 작성했다. 최근의 자기소개서 항목은 이러한 내용보다는 직무에 대해 잘 알 수 있도록 변화하고 있다. 예를 들어 실제로 기출된 LG전자의 자기소개서 항목을 보자.

#### ▶ 1. 본인이 가진 열정과 역량에 대하여(500자~1000자)

본인이 지원한 직무와 관련된 경험 및 역량, 관심사항 등 자신을 어필할 수 있는 내용을 기반으로 자유롭게 기술해주시기 바랍니다.

#### ▶ 2. 본인이 이룬 가장 큰 성취경험과 실패경험에 대하여(100자~500자)

본인의 인생에서 가장 큰 성취의 경험과 실패의 경험을 적고, 그 경험을 통하여 본인이 느끼고 배운 점에 대하여 자유롭게 기술해주시기 바랍니다.

#### ▶ 3. 본인의 10년 후 계획에 대하여(100자~500자)

본인이 지원한 직무와 관련된 본인의 계획, 꿈, 비전에 관하여 기술해주시기 바랍니다.

이렇듯 개인의 경험이나 학교생활보다는 직무에 관한 내용을 작성할 수 있게 항목이 변화하고 있다.

### 제대로 직무역량 어필하기

- ▶ 단순히 나의 능력, 열정을 작성하는 것이 아니라, 내가 지원한 직무에 맞는 내용을 작성해야 한다.
- ▶ 다방면의 인재보다는 직무에 대한 전문성을 갖춘 인재를 원한다는 것을 명심하자.
- ▶ 기업 인재상에 맞는 인재라는 것은 모든 지원자가 어필하는 내용이다. 다른 지원자와 차별성을 주기 위해서는 지원하는 직무에 맞는 인재라는 것을 어필하자.



## 면접 때 질문 받는 자기소개서 작성하기

자기소개서가 면접 질문의 자료가 된다는 것은 모두 아는 사실일 것이다. 그렇다면 면접 때 질문받는 자기소개서는 어떻게 작성해야 할까?


### 경험을 작성하는 것이 중요

경험을 통해 인사담당자의 궁금증을 유발해야 한다. 인턴의 경험을 제시했을 경우 '가장 기억에 남는 일은?', '기억에 남는 상사는?', '입사 후에 어떻게 적응할 것인가?' 등의 질문으로 이어질 수 있도록 해야 한다. 이러한 질문을 유도하기 위해서는 경험 중에 역량이 발휘되었던 상황을 구체적으로 작성하는 것이 좋다.



### 지원회사에 대한 열정 피력

지원회사에 대한 관심을 표하면, 관심의 정도, 회사에 대한 견해 등에 관한 질문이 나올 수 있다. 예를 들면 '회사에 지원한 동기, 회사 제품에 대한 본인의 생각' 등의 질문을 할 것이다.



### 궁금증을 유발하기 위해서는 적합한 역량이 필수

경력을 통해 인사담당자에게 궁금증을 유발하기 위해서는 자신의 역량을 반드시 제시해야 한다. 자신의 경험을 작성하고 훗날 업무 수행 시 어떠한 도움이 될지를 제시하면, 업무에 관하여 심층적인 질문을 하게 될 것이다.



## 기업이 인정하는 자기소개서 작성하기

### 지원분야에 맞춰서 작성

자기소개서를 작성하는 가장 큰 이유는 무엇일까? 바로 내가 지원분야에 적합한 인재이기 때문에 채용하라는 메시지를 인사담당자에게 전달하기 위해서다. 그렇다면 그 메시지는 어떻게 전달할 것인가? "뽑아만 주신다면 최선을 다하겠습니다."라고 감정적으로 작성하면 믿음이 안 간다. 내가 지원분야에 적합한 인재인지를 구체적으로 밝혀야 한다. 성장과정을 작성하더라도 지원분야에서 요구하는 인재에 맞게 내용을 구성해야 한다.

### 과거보다는 현재 모습으로 작성

인사담당자가 중요하게 생각하는 모습은 바로 지원자의 현재 모습이다. 과거는 성장과정에 작성하는 것으로 충분하다. 성격을 나타내는 내용이나 경력 사항 등을 작성할 때는 최근의 경험을 작성하는 것이 좋다. 대학생 때 진행한 프로젝트, 아르바이트, 인턴활동 등의 경험을 토대로 작성해보자.

### 내가 아닌 지원회사와 직무가 중심

타깃이 불분명한 자기소개서는 경쟁력이 떨어진다. 지원하는 기업, 직종과 관련 없는 개인사의 나열은 호소력이 없다. 전공, 경험, 경력 등을 지원회사와 직무와 연관지어서 작성해야 한다.

### 문장은 간결하게

자기소개서를 작성할 때 문장은 간결하게 작성해야 한다. 간혹 자기소개서를 보면 한 문장이 3~4줄씩 되는 경우가 있다. 이러면 문장의 오류도 많아지고, 내용 전달도 애매해진다. 간략하게 작성하여 인사담당자가 내용을 한번에 이해할 수 있도록 작성해야 한다.

### 데이터와 수치 제시

경력에 신뢰성을 더하려면 데이터나 수치를 제시해주면 좋다. 예를 들어 '아르바이트 때 마케팅 역량(활동 내용 작성)을 발휘하여 매출이 5% 상승하였다.' 라는 식으로 수치를 제시해주면 좀더 본인의 강점을 설득력 있게 피력할 수 있다.



## 면접

### 면접 트렌드

#### 기업에서 면접을 보는 이유는?

기업에서 면접을 진행하는 데 많은 비용과 시간이 투자된다. 그럼에도 불구하고 기업에서는 면접을 꼭 진행한다. 기업에서 면접을 보는 이유는 무엇일까?

- ▶ 첫째, 인성, 성격, 커뮤니케이션능력 등 평가
- ▶ 둘째, 서류에 작성한 내용 검증
- ▶ 셋째, 직접 대면하여 확실하게 판단

#### 첫째, 인성, 성격, 커뮤니케이션능력 등 평가

서류전형에서 판단할 수 있는 내용은 제한적이다. 학벌, 경력, 자격증 등의 내용만 평가할 수 있고 지원자의 인성, 커뮤니케이션능력, 역량 등을 판단하기에는 부족하다.

면접을 통해 그 사람의 태도, 인성 등을 평가하고, 경험을 통해 어떠한 역량을 쌓았는지를 심층적으로 알아본다. 또한 이러한 내용에 대답하는 것을 보고 커뮤니케이션 능력도 평가한다.

#### 둘째, 서류에 작성한 내용 검증

자격증 취득 여부, 학점 등은 제출서류를 통해 사실여부를 확인할 수 있다. 하지만 성격, 제시한 역량, 능력 등은 확인할 수 있는 방법이 없다. 지원자는 자신을 좋게 포장하기 위해 내용을 왜곡하기도 한다. 그렇기 때문에 기업에서는 지원자와의 대화를 통해서 사실여부를 확인하는 절차가 반드시 필요한 것이다.

#### 셋째, 직접 대면하여 확실하게 판단

문자나 카톡으로만 연락을 주고받던 사람과 실제로 만났을 때 생각했던 이미지와 달랐던 경험이 있을 것이다. 자기소개서는 인사담당자와 지원자가 문자나 카톡으로만 대화를 한 상태이다. 상대방이 궁금해져서 좀 더 확실하게 알고 싶을 때 만나자고 제안하는 것이 면접이다. 면접을 통해 지원자의 실제 성격과 성향, 역량 등을 평가한다. 지원자가 최대한 자신의 장점을 어필하려고 노력할 때, 면접관들도 지원자가 어떠한 사람인지를 최선을 다해 파악하고 있음을 명심해야 한다.

#### 인사담당자가 생각하는 면접


사람인에서 '전형별 평가비중'에 대해 설문조사(2019년)한 결과 면접전형이 58.3%로 가장 비중이 높은 걸로 조사되었다. 다음으로는 '서류전형(35.3%)', '인적성과 필기전형(6.2%)'을 중요하게 생각한다고 답했다.

면접은 대부분 기업이 '질의응답 면접(90.5%)'을 실시하고 있고, 이어서 '실무수행면접(20.9%)', '외국어면접(60.5%)', '토론면접(4.2%)', 'PT면접(3%)' 등의 순으로 조사되었다.

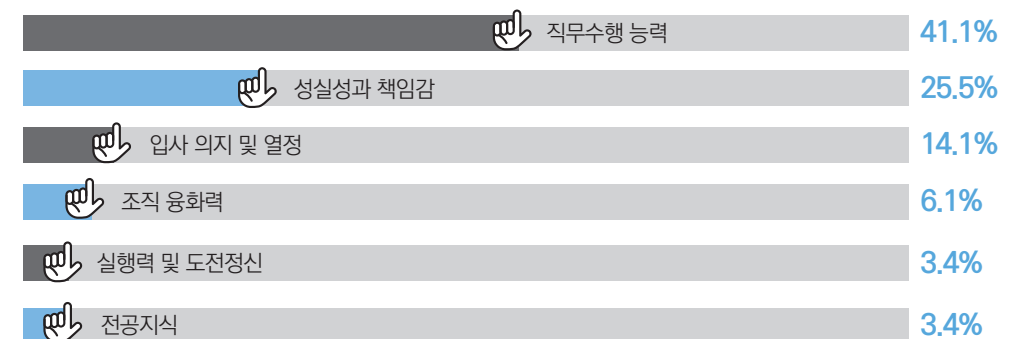
면접에서 가장 중요하게 평가하는 항목으로 '직무수행능력(41.1%)'을 1위로 꼽았다.

이어서 '성실성과 책임감(25.5%)', '입사 의지 및 열정(14.1%)', '조직 융화력(6.1%)', '실행력 및 도전정신(3.4%)', '전공지식(3.4%)' 등을 중요하게 평가한다고 답했다.

#### | 전형별 평가 비중 |



#### | 면접에서 가장 중요하게 평가하는 항목 |



[ 출처 : 사람인 ]





## 면접 시 옷차림

### 헤어스타일 »

앞머리가 이마를 다 가리고 있거나, 자주 흘러내리는 머리를 쓰다듬어 올리는 모습은 면접관에게 부정적인 이미지를 줄 수 있다. 이마를 드러내고, 머리가 흘러내리지 않게 묶거나 자르는 것이 좋다.

### 의상 »

치마 길이는 무릎 길이가 무난하다. 너무 길거나 짧으면 눈에 거슬릴 수 있다. 바지 정장은 바지 길이가 너무 길지 않도록 해야 한다.



### « 액세서리

지나치게 화려하거나 산만한 것은 좋지 않으므로 되도록 액세서리는 하지 않는 것이 좋다.

### « 구두

굽이 많이 닳지 않은 검정색 구두가 단정하게 보인다. 치마를 입을 경우 스타킹은 반드시 착용해야 한다.

### 헤어스타일 »

보편적으로 일반기업이나 공무원들의 헤어스타일은 귀를 내놓고, 이마도 시원하게 드러낸 스타일이다. 머리색도 염색하지 않는 자연색이 좋다.

### 의상 »

대부분 회색이나 네이비색 등과 같은 블랙 톤의 의상을 입는 것이 좋다. 단색 무채색 계열의 정장을 착용하여 진취적이고 창의적인 모습을 연출하는 것도 좋다.



### « 넥타이

젊은층에 잘 어울리는 청색계통의 넥타이가 무난하다. 넥타이를 착용할 때는 길이가 벨트를 약간 덮을 정도가 되어야 한다.

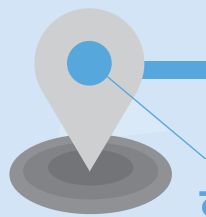
### « 구두

굽이 닳지 않은 검정색 구두를 착용하는 것이 단정하게 보인다.

# Part

## 취업정보





## 학생이력관리시스템(ILJARI)으로 취업정보 얻기



### 취업정보

취업에 필요한 정보를 확인할 수 있다.

- ① 취업정보에는 공지사항, 부서소개, 채용정보, 아르바이트 정보, 취업동영상, 취업가이드 기업 정보, 취업자료실을 확인할 수 있다.
- ② 취업자료실을 클릭하면 취업정보, 입사서류, 직무적성검사, 한국사에 대한 다양한 정보를 얻을 수 있는 상세페이지로 이동한다.



### 취업자료실

취업자료실을 클릭하면 취업에 관련된 다양한 정보를 얻을 수 있다.

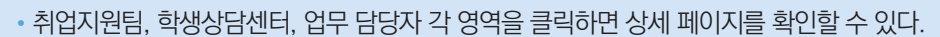
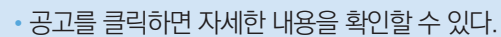
- 취업정보, 자기소개서/면접, 직무적성검사, NCS/한국사 서비스로 구성되어 있다.
- 해당 카테고리를 클릭하면 자세한 내용을 확인할 수 있다.



교육 및 채용 공고 등을 확인할 수 있다.




진로와 취업에 관련된 정보와 도움을 받을 수 있는 부서를 알아볼 수 있다.





### 채용정보

채용 정보를 확인할 수 있다.



**ILJARI**  
Inha Leader's Job Activity  
& Recruitment Information

행복이력 마이리지

홈

로그아웃

사용자메뉴얼

기업회원가입

서비스안내

학생포럼

마이페이지

진로설계


경력개발

실전취업

진로상담


취업정보

커뮤니티



김철수(남자)  
소프트웨어전공 2학년  
지도교수 홍길동

취업정보 > 채용정보



교내, 워크넷, 잡코리아, 사람인의 채용정보가 제공됩니다. 맞춤채용조건을 설정해 둘 수 있으며, 조건에 적합한 채용 건이 등록되면 알려드립니다. 교내채용정보 광고의 경우 추천을 희망을 할 수 있습니다.

※ 아래는 교내채용정보를 기준으로 카운팅된 숫자입니다.

전체

맞춤채용

mys크랩

목표기업채용

34

13

2

2

검색

① 안내

스크랩ON

▼OFF

업적종

대분류 전체

소분류 전체

희망급여

전체

고용형태

전체

근무지역

채용목록 34건

교내채용정보

JOINKOREA


saram

상태	채용정보	작성자	조회수	마감일	보기
	[파견근로] SK그룹 배선업무 아스타넷웍스(주) / 서울 / 무관	이상호 취업지원팀	108	20-02-20	보기
	2020 한성 키친&바스 디자이너 공개 채용 안내 (주)한성 / 전체 / 무관	이상호 취업지원팀	115	20-02-17	보기
	[KCC] 본사 시공관리(노무관리) 및 해외영업/일반영 업 지원 분야 신입채용 안내 (주)케이씨씨 / 서울 / 무관	이상호 취업지원팀	281	21-02-06	보기
	2020년 오피레이션 신입 채용 안내 (주)킨타코리아 / 서울 / 무관	이상호 취업지원팀	236	20-02-19	보기
특정	응용 프로그래머 직종 모집 안내 (주)엠씨씨 / 인천 / 무관	이상호 취업지원팀	111	20-02-14	보기

- 교내채용정보, 워크넷, 잡코리아, 사람인의 채용공고를 확인할 수 있다.
- 나에게 맞는 채용정보를 확인할 수 있다.
- 채용공고를 별도로 스크랩 하여 mys크랩항목에서 관리할 수 있다.

### 아르바이트정보

아르바이트채용 정보를 확인할 수 있다.



**ILJARI**  
Inha Leader's Job Activity  
& Recruitment Information

행복이력 마이리지

홈

로그아웃

사용자메뉴얼

기업회원가입

서비스안내

학생포럼

마이페이지

진로설계


경력개발

실전취업

진로상담


취업정보

커뮤니티



김철수(남자)  
소프트웨어전공 2학년  
지도교수 홍길동

취업정보 > 아르바이트정보



아르바이트 정보입니다.

직종분류

대분류 전체

소분류 전체

기업명

Q 검색

아르바이트 정보 총 47건

아르바이트명	기업명	보기
버서 아르바이트 모집(마감임박)	안전저속은행	보기
[주급/단기]배송도우미 다모집 (마감임박)	스타팅서비스그룹에이클(주)	보기
[대규모채용]안전 송도 프래지던트컵 대회 행사진 행보조 스태프 채용(마감임박)	(주)토스	보기
외국계 특송회사 특송화물 배송원 채용(마감임박)	S.F.Express Korea	보기
외국계 특송회사 화물 핸들링 신입/경력직 채용 (마감임박)	S.F.Express Korea	보기
이마트 교통시계 판매원 모집(마감임박)	주)티앤에이디	보기
★누구나 집에서 손쉽게하는 아르바이트★(마감 임박)	신화기술 헬로우드림	보기
시험급 담당자 채용합니다(마감임박)	(주)티엠넷웍스	보기
부원종고차 메이스모터스 인재를 모집합니다(마감 임박)	(주)메이스모터스	보기
2016 더 브릴리언트 모터 테스트벌(마감임박)	(주)더매직커뮤니케이션	보기

- 대분류, 소분류를 통하여 내가 원하는 직종의 아르바이트 공고만을 확인할 수 있다.
- 보기를 클릭하면 자세한 공고를 확인할 수 있다.

74 ■ 인하공업전문대학

학생이력관리시스템을 활용한 진로설계 가이드 북 ■ 75



취업동영상

취업에 관련된 동영상을 시청할 수 있다.

The screenshot shows the ILJARI '취업정보 > 취업 동영상' page. It features a sidebar with navigation links like '마이페이지', '진로설계', '경력개발', '실전취업', '진로상담', '취업정보', and '커뮤니티'. The main content area displays a list of videos titled '성공 취업을 위한 선배들의 취업전략(오즈레이(주))' with details on the uploader (김철수), date (2020-01-23), and a brief description of the video content.

- 성공취업을 위한 선배들의 취업전략 동영상 시청할 수 있다.
- 대학생활, 경력관리, 진로설계에 대한 동영상을 시청할 수 있다.



취업가이드

취업에 관한 정보를 확인할 수 있다.

The screenshot shows the ILJARI '취업정보 > 취업 가이드' page. It features a sidebar with navigation links similar to the previous page. The main content area contains a table titled '취업 가이드' with columns for 'SWOT 분석을 통한 경력개발 계획 세우기' and '취업 가이드'. The table lists various resources like 'SWOT 분석을 통한 경력개발 계획 세우기', '취업 가이드', '취업 전략', '취업 정보', '취업 자료', and '취업 활동' with their respective uploaders and dates.

- 진로부터 취업까지 다양한 정보를 확인할 수 있다.
- 목록을 클릭하면 상세 페이지를 확인할 수 있다.





## 기업정보

기업정보를 확인할 수 있다.

**ILJARI** Inha Leader's Job Activity & Recruitment Information  
행복이력 마이리지

홈 | 로그아웃 | 사용자메뉴얼 | 기업회원가입 | 서비스안내 | 학생포털

마이페이지 | 진로설계 | 경력개발 | 실천취업 | 진로상담 | 취업정보 | 커뮤니티

취업정보 > 기업정보

전공연관기업 및 목표직업연관기업추천 정보를 토대로 다양한 기업을 탐색해 보세요. 30대 그룹, 1000대 기업, 워크넷 감소기업을 검색할 수 있습니다.

전체목록	전공연관기업	목표직업연관기업	my스크랩	목표기업
26,206	166	19	5	중일건설

검색

① 안내

졸업선배ON

▼OFF

전공연관ON

▼OFF

목표직업ON

▼OFF

1000대 기업ON

▼OFF

직종분류

대분류 전체

소분류 전체

지역

수도전체

▼

전체목록 26206건

상태	기업명	기업분류	지역	매출(억)	보기
전공	(주)대한항공	대기업		117,124	선택
전공	한화호텔앤드리조트(주) 더 플라자 호텔	중견기업	서울	10,373	선택
전공	(주)하루트레이딩	기타	서울	44	선택
전공	엔택정보통신	중소기업		74	선택
전공	(주) 단에이앤씨 종합건축사사무소	중소기업	인천	125	선택
전공	오디에이테크놀로지	중소기업	인천	61	선택
전공	동우에이치에스티	중소기업	경기	801	선택
전공	인하공업전문대학산학협력단	기타	인천	69	선택

- 전공연관기업, 목표직업 연관기업을 별도로 확인할 수 있어 목표기업을 선정하는데 유용하다.
- my스크랩을 통해 관심있는 기업을 별도로 관리할 수 있다.



## 취업수기

선배들의 취업수기를 확인할 수 있다.

**ILJARI** Inha Leader's Job Activity & Recruitment Information  
행복이력 마이리지

홈 | 로그아웃 | 사용자메뉴얼 | 기업회원가입 | 서비스안내 | 학생포털

마이페이지 | 진로설계 | 경력개발 | 실천취업 | 진로상담 | 취업정보 | 커뮤니티

학생활동 > 취업수기

취업수기

공쓰기

[취업수기-CJ올리브네트웍스] CJ올리브네트웍스(IT사업부문\_경보보호) 취업수기

2016-02-05

김민혁

안녕하세요. 저는 정보통신과 11학번 김민혁입니다.

저는 CJ올리브네트웍스의 2015년 하반기 초대졸 전형 채용에 합격하여 취업에 성공했습니다.

어쨌든 수기를 쓰는 곳이지만 학생들에게는 사실대로 쓰는 후기가 더욱 필요할거라고 생각되기 때문에 수기보다는 후기에 가깝게 작성하겠습니다.

먼저 저는 굉장히 운이 좋은 편이었습니다. 지원한 회사도 어쨌든이고, 채용공고도 후배를 통해 우연히 알게 되었었고, 하지만 운을 믿고 기다리면 절대!! 절대!! 안됩니다.

항상 내가 일하고 싶은 분야를 생각하고 그에 관련된 회사들을 모니터링 해야 합니다.

이전 출판처럼 해야 합니다. 그 이유는 대기업은 초대졸 전형이 많지 않기 때문입니다. 가장 많이 채용하는 부분이 교대근무이기 때문에 교대근무를 원하지 않고 대기업에서 일하고 싶다면 계속 모니터링 해서 채용공고와 그 기업들의 동향 등을 파악하고 있어야 합니다.

이는 기술면접을 할 때에도 유용하게 작용합니다.

CJ올리브네트웍스의 채용은 ①자기소개서(이력서), ②인적성평가, ③기술(전공지식)면접, ④입원(인성)면접 순으로 되어 있고, 입원면접을 통과하면 최종 합격이 됩니다. 따지자면 그 후에 채용건강검진이 있기는 하지만 건강한 사람이라면 모두 문제없이 통과입니다. 순서대로 말씀드리겠습니다.

1.자기소개서(이력서)

자소서는 평소 연습을 해보는 것이 가~~~장!! 좋습니다. 지도 평소와 써보지 않고 쓰다 보니 끝까지 쓰는데 일주일 정도가 걸려 시간이 매우 촉박했습니다. 그리고 수정(첨삭)도 엄청 많이 했습니다. 그리고 자소서는 절대 혼자 쓰는데 아닙니다. 다른 사람의 도움을 꼭 받아야 합니다. 지도 많은 도움을 받았고, 첨삭을 여러 번 거쳐야지만 좋은 자소서가 나옵니다. 특히 여자들은 글의 연결을 매끄럽게 하는데 있어서 남자들 보다 훨씬 뛰어납니다.

자소서를 쓸 때는 나의 장점을 어필해야 하기 때문에 평소 자기에 대해 많이 생각해야 하고, 자기 자랑을 하는데 부끄러워해서는 안 됩니다. 당당히 내 자랑을 해서 나를 어필 하면서도 항상 겸손해야 합니다. 굉장히 아이러니하게 들릴 수도 있지만 그 적정 선을 잘 지키면 됩니다. 저는 CV에서 미소지기로 알바를 했었는데 C에 입사할 때는 큰 도움이 됩니다. 특히 자소서에서 많은

- 선배들의 취업수기를 확인할 수 있다.
- 취업에 성공한 경험이 있다면 작성도 가능하다.

78 ■ 인하공업전문대학

학생이력관리시스템(ILJARI)을 활용한 진로설계 가이드 북 ■ 79



## 커뮤니티

교내 커뮤니티 활동을 할 수 있다.

ILJARI Inha Leader's Job Activity & Recruitment Information

홈 | 로그인 | 사용자메뉴 | 기업회원가입 | 서비스안내 | 학생포털

마이페이지 | 진로설계 | 경력개발 | 실전취업 | 진로상담 | 취업정보 | 커뮤니티

학생활동 > 커뮤니티

동아리 | 검색 | 안내

동아리	하소연 기계설계
취업동아리	서비스/물류 서비스/물류 취업동아리
취업동아리	가온누리 디자인 취업동아리
취업동아리	블루버드 건축사공 설계 취업동아리
취업동아리	D.C.T. 품질 및 생산관리 취업동아리

Total 5

- 관심있는 동아리를 클릭하면 가입을 할 수 있다.
- 시스템을 통하여 취업동아리 활동을 할 수 있다.